

# «SALE PRICE MANAGER» ПОДГОТОВКА ТУРОВ ДЛЯ ИХ ОНЛАЙН-ПРОДАЖИ

## ОГЛАВЛЕНИЕ

<b>АЛГОРИТМ РАБОТЫ В НОВЫХ ФУНКЦИОНАЛЬНЫХ ОКНАХ ПРОГРАММЫ .....</b>	<b>2</b>
<b>ОКНО «PARAMETERS» – ВВОД НАДБАВОК И СКИДОВ «ПО УМОЛЧАНИЮ».....</b>	<b>4</b>
<b>ОКНО «HOTELS» - ФОРМИРОВАНИЕ «ОТЕЛЬНЫХ» ПРАЙСОВ.....</b>	<b>6</b>
Закладка «HOTEL CONTRACT PRICES» - РАСЧЕТ НЕТТОВЫХ ПРАЙСОВ ОТЕЛЯ.....	7
<i>Как анализировать результаты расчетов в прайсах.....</i>	<i>9</i>
Закладка «SALE PRICE CATEGORIES» - ВВОД НАДБАВОК («ПРОДАЖНЫХ» ТАРИФОВ) ДЛЯ ОТЕЛЯ.....	12
<i>Как работать в закладке «Sale Price Categories»:.....</i>	<i>12</i>
<i>Расшифровка значений в «тарифных» ячейках: .....</i>	<i>13</i>
<i>Принцип ввода тарифных надбавок (расшифровка «формулы»).....</i>	<i>14</i>
<i>Итого по работе с надбавками .....</i>	<i>17</i>
Закладка «CUSTOMER DISCOUNTS» - ВВОД «ПОКУПАТЕЛЬСКИХ» СКИДОВ ДЛЯ ОТЕЛЯ .....	18
<i>Итого по работе со скидками.....</i>	<i>19</i>
Закладка «ACCOMODATIONS» - ВКЛЮЧЕНИЕ ПРАЙСОВ ОТЕЛЯ В ОНЛАЙН-ПРОДАЖУ .....	20
<b>ОКНО «SERVICES» - НАСТРОЙКА СЕРВИСОВ (ДОПУСЛУГ И БИЛЕТОВ).....</b>	<b>23</b>
ПРОЦЕДУРА «НАСТРОЙКИ» СЕРВИСОВ.....	24
<i>Назначение колонок таблицы «настройки» сервисов.....</i>	<i>24</i>
<i>Специфика настройки услуг, «привязанных» к Транспорту.....</i>	<i>31</i>
ПРОЦЕДУРА «РАСЦЕНКИ» СЕРВИСОВ.....	33
<i>Принцип и последовательность ввода цен.....</i>	<i>33</i>
<i>Правила, по которым «работают» базовые и уточненные цены .....</i>	<i>36</i>
<i>Как правильно удалять «уточненные» цены допусслуг.....</i>	<i>38</i>
<i>Управление «фильтрами» в «шапке» формы .....</i>	<i>40</i>
<i>Ввод «предпродажных» цен.....</i>	<i>41</i>
<i>Правило формирования «окончательных» цен допусслуг.....</i>	<i>41</i>
<b>ПРИМЕРЫ ИЗ ПРАКТИКИ .....</b>	<b>42</b>
<i>Вопросы по настройке допусслуг (Сервисов).....</i>	<i>42</i>
<i>Вопросы по настройке отелей.....</i>	<i>44</i>

## Алгоритм работы в новых функциональных окнах программы

1. В онлайн-продажу можно теперь выставить не два, а три **типа товара**:
    - **полные пакеты** услуг (т.е. «размещение+транспортировка+сервисы») – условно в программе обозначается буквой **P** (Packages)
    - **проживание без транспорта** ( наземка, т.е. «размещение+сервисы») – буква **H** (Hotels)
    - **транспорт без проживания** (продажа билетов на транспорт, т.е. «транспорт+сервисы») - буква **T** (Transportation)
  2. Основная подготовка «продажных» цен для каждого из этих трех типов товара – ведется через новое окно программы **«Sale Price manager»**.
  3. Для получения «окончательного» товара необходимо предварительно заготовить базовые прайсы для каждой страны-направления – «отельные». Т.е. просчитать прайсы только для отелей: сначала под их «неттовые» контрактные и специальные цены (пакеты сразу под все возможные проживания - от 1 до 28 ночей), далее без никаких дополнительных расчетов задать для каждого отеля его «продажные» надбавки и «агентские» скидки - и таким образом получить в результате базовые «продажные» цены каждого отеля на весь текущий сезон. Таким образом:
    - Расчеты прайсов в программе выполняется теперь только в одном месте – в окне расчета отелей, где на весь текущий сезон для каждого отеля просчитываются его «неттовые» прайсы-заготовки. Занимает каждый такой расчет считанные минуты – это при том, что прайсы получаются весьма объемными (как правило с сотнями тысяч цен в каждом). Если у отеля есть СПО - так же быстро для него можно сформировать и специальные неттовые прайсы.
    - Формирование окончательных цен отеля (с надбавками и скидками) не требует никаких повторных перерасчетов – заложенные в формулах "продажные" надбавки и "агентские" скидки сработают автоматически! Причем эти надбавочно-скидочные тарифы можно сначала сделать одинаковыми «по умолчанию» для всех отелей данной страны, а далее уже по необходимости для каких-то отелей поменять их на «персональные» (которые просто «накроют» собой те, что по умолчанию). Новые цены в прайсах с учетом этих изменений - формируются программой мгновенно, сразу же после ввода или редактирования формул!
    - То же происходит и с СПО - по мере поступления каждого нового условия достаточно просчитать новый «неттовый» прайс только под это условие. И все - новые «продажные» цены отеля тут же обновятся, в том числе и в онлайн!
  4. Для получения «окончательного» товара необходимо к базовым прайсам отеля «подключить» заблаговременно настроенные Сервисы – это и набор дополнительных услуг, и билеты на транспорты тоже. Делается это через закладку «Сервисы» окна «Sale Price manager».
- При этом:
- Расписания транспортов – по-прежнему следует предварительно настроить в окне «Настройка рейсов». Но «расценивать» рейсы – теперь уже следует через закладку «Сервисы» нового окна «Sale Price manager».
  - А вот дополнительные услуги для каждой страны-направления – и настраивать, и расценивать следует только в новой закладке «Сервисы» окна «Sale Price manager».

- Процедура настройки и расценивания «сервисов» - сейчас очень гибкая, она позволяет учесть многочисленные «зависимости» цен (от сезонов, от продолжительности, от городов отелей и самих отелей, от городов выезда транспорта и городов по его маршруту). Кроме неттовой и окончательной стоимости теперь можно задавать еще и промежуточную «предпродажную» цену любой услуги, что позволит выйти из многих затруднительных ситуаций. Таких, например, как продажа услуги без обложения «основной» прибылью (той, которая задается в тарифных надбавках на прайсы отеля), но с собственной «фиксированной» прибылью.
- Окончательные продажные цены туров (под любой из трех возможных «типов товара» - пакеты, наземка, транспорт) - формируются программой мгновенно, без никаких дополнительных расчетов, сразу же после включения в их состав нужных «сервисов». При изменении состава или статуса любого из «сервисов» – туры автоматически пересчитываются. Происходит это «на лету» - т.е. цены в онлайн обновляются сразу же, мгновенно!

Структура нового окна «Sale Price manager» такая: в верхней части формы – желтые поля для выбора Страны и Направления (правой кнопкой мыши выбирается нужное), в теле формы – три закладки (**Отели**, **Сервисы** и **Параметры**), на рис выделено красным. Внимание – выбор параметра в поле «Направление» важен только при работе в закладках Отели и Сервисы. Что касается закладки Параметры, то установленные там надбавки и скидки распространяются сразу на ВСЮ страну, а не на отдельные ее направления.

Все закладки имеют стандартную табличную структуру - кроме закладки Отели, в которой слева дополнительно можно отобразить еще «дерево» городов-отелей (для удобства работы с отелями). Скрыть это дерево можно нажатием кнопки со стрелкой (на рис выделена зеленым).

#	City	Ctg	Hotel	Contracts	Incl	On line	Calculate Only	Pending	Id
350	Alghero-Riviera dell Corallo	4*	CORTE ROSADA	Blue Moon Sp	✓	1		2	76133
370	Alghero-Riviera dell Corallo	4*	OASIS	Hotel & Resid	✓	1			78601
380	Alghero-Riviera dell Corallo	4*	OASIS RESIDENCE	Hotel & Resid	✓	1			78867
780	Alghero-Riviera dell Corallo	3*	GLI EUCALIPTI RESIDENCE	Residenza Gi	✓	1		2	81032
130	Alghero-Riviera dell Corallo	5*	VILLA MOSCA CHARMING HOUSE	Villa Mosca C	✓				94845
510	Alghero-Riviera dell Corallo	4*	RINA	Blu Hotels SP	✓	1		2	95590
550	Alghero-Riviera dell Corallo	4*	DEI PINI	Hotel Dei Pini	✓			2	156570
170	Alghero-Riviera dell Corallo	5*	VILLA LAS TRONAS HOTEL & SF	Hotel Villa La	✓		1		181312
180	Alghero-Riviera dell Corallo	5*	CARLOS V	Giorico Hotel	✓		1	3	226696

В закладке Отели – формируем «базовые» прайсы для каждого отеля данной страны-направления (просчитываем для него вначале «неттовые» контрактные и специальные прайсы, затем выставляем для каждого прайса его «продажные» надбавки и «покупательские» скидки, затем включаем эти прайсы в онлайн-продажу).

В закладке Сервисы – работаем с настройкой/расцениванием всех видов «сервисов», к которым относятся и дополнительные услуги, и билеты на транспорт. Для любой услуги можно теперь «уточнять» неттовые и предпродажные (с дополнительной маржой) цены в зависимости от городов, отелей, транспортов, сезонов и пр., можно выбирать «точки отсчета» для формирования дат начала/конца действия услуги (по заезду, по выезду, по началу тура, по окончанию тура и др.). В этой же закладке производится «прикрепление» каждой расцененной услуги к любому из 3-х возможных «типов товара» - к **полным пакетам (Р)**, к **наземке (Н)**, к **продаже транспорта (Т)**.

В закладке Параметры – задаются те «надбавочно-скидочные» параметры, которые потом «по умолчанию» распространяются на все прайсы данной страны. Потом уже, когда у отеля появляются его «персональные» параметры (которые имеют более высокий приоритет), то параметры «по умолчанию» накрываются новыми (для данного отеля).

Начинать работу в окне «Sale Price manager» рекомендуется именно со ввода тех «надбавочно-скидочных» параметров, которые идут «по умолчанию», т.е. с работы в закладке Параметры.

## Окно «Parameters» – ввод надбавок и скидок «по умолчанию»

Внимание: прежде, чем приступать к работе в этой закладке, вам надо зайти в форму «Управление Тибет – Параметры системы – Продажи» и проверить - есть ли там нужные вам «ценовые категории» для партнеров. Имеются в виду категории ценовых «продажных» надбавок (тарифов) и категории ваших покупателей (агентов), на рис выделено красным. И при необходимости – их следует довести.

**Параметры бронирования:**

☒ При создании заказа - преобразовать скидку агента из процента в денежную сумму

**Countries for Sale** ☐ Sale only

Country	Destination	Curren	Sale No	Pack.	Accom.
!Бали	Импорт				
!Болгария (те	ИМПОРТ-VD	EUR	2		
	Отдых				1
!Сингапур	Комбинированные ту				
!Тест	лыжи 2011				
	море 2011				
Австрия	Wellness & Spa	EUR	3		
	Горнолыжные курорты			2	1
	Горнолыжные курорты				1
	Городские отели				

Начинаем работу в окне «Sale Price manager - Parameters» с выбора Страны и далее вводим формулы для «продажных» надбавок (в верхнюю табличку) и «покупательских» скидок (в нижнюю

табличку, см. нижнюю срезку), которые вы хотите заложить как такие, которые будут распространяться на все прайсы данной страны «по умолчанию».

При этом примите во внимание:

- Не имеет значения что у вас выбрано в поле Направление - установленные надбавки и скидки распространяются сразу на ВСЮ страну, а не на отдельные ее направления.
- Формат записи надбавок/скидок «по умолчанию» аналогичен тому формату, который применяется также и для записи «персональных» надбавок/скидок на отдельные прайсы отелей.
- Категория «Public», которая есть в первой строке каждой таблички, добавляется туда автоматически - в этой строке задавайте параметры надбавок/скидок (если нужны) для публичных «непартнерских» продаж. Примите во внимание: размер надбавки/скидки – надо вписывать в ту формулу, которая в ячейках колонки «Direct», а не в колонке «Commission» (последняя - временно не используется).

**Sale Price manager**

!Болгария (тест) - All destinations -

Отчеты

**Hotels Services Parameters**

**Default Sale Price Margin by Price Category**

☒ % Included

Title	Direct	Commission
Public	20.00%+	%+
тариф для корпорантов	10.00%+	%+
тариф для врагов	24.00%+	%+
тариф без надбавок	%+	%+

**Default Benefit for Customer Category**

Title	Direct	Commission
Public	%+	%+
агент 10%	3.00%+	%+
вип-агент 12%	12.00%+	%+
спецагент 20%	20.00%+	%+

**Расшифровка записи «формулы» (на примере ввода надбавок):**

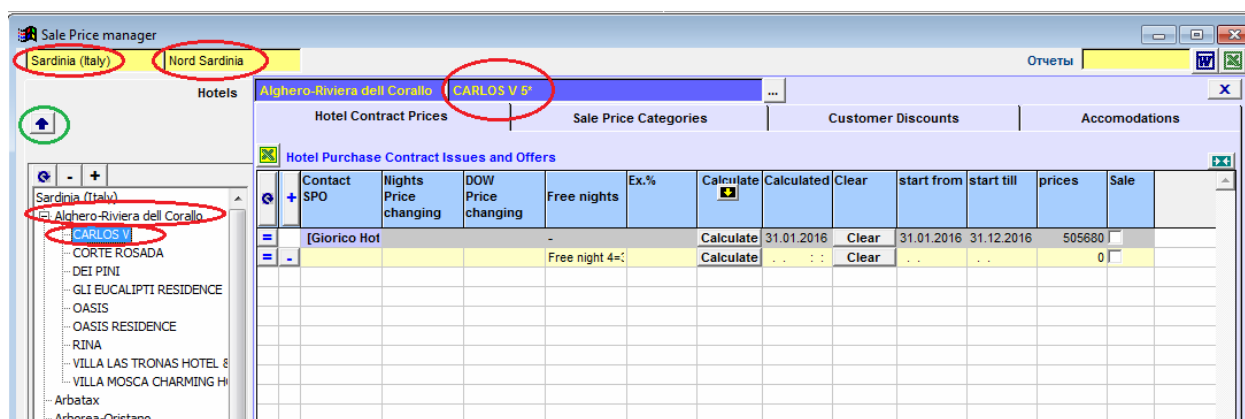
- Перед служебным символом «%» проставляется размер процента. Процент может работать как по принципу «сверху», так и по принципу «в том числе» (т.е. так же, как было и в старом расчетном механизме). Чтобы процент был «в том числе» - надо установить птичку в соответствующем поле (на рис выделено красным).
- После служебного символа «+» проставляется размер денежной разовой надбавки (в нашем примере таких нет).
- Ввод отрицательных значений – тоже возможен, причем как для процента, так и для денег (тогда они, соответственно, будут работать не как надбавка, а как скидка).

По аналогии с надбавками производится ввод формул и для скидок. Если формула в строке не заполнена (нулевой процент, как например в строке «публичных» скидок на срезке), то это обозначает, что для данной категории покупателей («публичные заказчики», т.е. индивидуальные туристы) скидка не предусмотрена.

## Окно «Hotels» - формирование «отельных» прайсов

Перед началом работы в этом окне выберите наиболее удобный для себя интерфейс – он может быть как с деревом «городов-отелей» в левой части окна, так и без этого дерева. Отобразить или скрыть «дерево» - можно нажатием кнопки с изображением стрелки (на рис выделена зеленым).

Если у вас интерфейс с «деревом», выбрав Страну-Направление, «разверните» в дереве нужный город и установите курсор на названии нужного отеля – справа откроется форма для формирования прайсов этого отеля.



Если же дерево не используется («скрыто»), то выбрать нужный город следует с помощью фильтра (на нижнем рис выделено зеленым). После того как в таблице отобразятся все отели, настроенные в данном городе (а также короткая их история - сколько прайсов для них просчитано, сколько включено в онлайн и пр.) – установите курсор на строке нужного отеля и работайте с ним:

- Чтобы зайти в неттовые цены этого отеля, нажимайте кнопку «=» (на нижнем рис выделена розовым).

- Чтобы открыть форму расчета прайсов для данного отеля, нажимайте кнопку с изображением тетрадки с ручкой (на нижнем рис выделена голубым).

Sale Price manager

Sardinia (Italy) Nord Sardinia

Hotels Services Parameters

Alghero-Riviera del Corallo

Hotel sale list

#	City	Ctg	Hotel	Contracts	Incl	On line	Calculated Only	Pending	Id
350	Alghero-Riviera del Corallo	4*	CORTE ROSADA	Blue Moon SpA		✓	1	2	76133
370	Alghero-Riviera del Corallo	4*	OASIS	Hotel & Residence Oasis I.T.A		✓	1		78601
380	Alghero-Riviera del Corallo	4*	OASIS RESIDENCE	Hotel & Residence Oasis I.T.A		✓	1		78867
780	Alghero-Riviera del Corallo	3*	GLI EUCALIPTI RESIDENCE	Residenza Gli Eucalpti S.r.l.		✓	1	2	81032
130	Alghero-Riviera del Corallo	5*	VILLA MOSCA CHARMING HOUSE	Villa Mosca Charming House		✓			94845
510	Alghero-Riviera del Corallo	4*	RINA	Blu Hotels SPA		✓	1	2	95590
550	Alghero-Riviera del Corallo	4*	DEI PINI	Hotel Dei Pini S.r.l.		✓		2	156570
170	Alghero-Riviera del Corallo	5*	VILLA LAS TRONAS HOTEL & SPA	Hotel Villa Las Tronas		✓			181312
180	Alghero-Riviera del Corallo	5*	CARLOS V	Giorico Hotels S.r.l.		✓		1 2	226696

Форма расчета прайсов (которая открывается для данного отеля) содержит 4 закладки: «Hotel Contract Prices» (служит для расчета неттовых прайсов), «Sale Price Categories» (для ввода продажных надбавок на прайсы), «Customers Discounts» (для ввода покупательских скидок на прайсы), «Accommodations» (для опубликования прайса в онлайн).

Sale Price manager

Sardinia (Italy) Nord Sardinia

Alghero-Riviera del Corallo CARLOS V 5\*

Hotel Contract Prices Sale Price Categories Customer Discounts Accommodations

Hotel Purchase Contract Issues and Offers

Contact SPO	Nights Price changing	DOW Price changing	Free nights	Ex. %	Calculate	Calculated	Clear	start from	start till	prices	Sale
[Giorico Hotel					Calculate	31.01.2016	Clear	31.01.2016	31.12.2016	505680	
					Calculate		Clear			0	

-None-  
Early Booking 10%  
Early Booking 15%

Начинаем работу по созданию «базовых» прайсов отеля с закладки «Hotel Contract Prices» - там заготовим «неттовые» прайсы для данного отеля (под его контрактные и под специальные цены).

### **Закладка «Hotel Contract Prices» - расчет неттовых прайсов отеля**

Sale Price manager

!Болгария (тест) Отыдых

Варна New hotel 4\*

Hotel Contract Prices Sale Price Categories Customer Discounts Accommodations

Hotel Purchase Contract Issues and Offers

Contact SPO	Nights Price changing	DOW Price changing	Free nights	Ex. %	Calculate	Calculated	Clear	start from	start till	prices	Sale
[TAC]	1-7				Calculate	03.02.2016	Clear	03.02.2016	09.09.2016	21266	
	р/б 10%				Calculate	03.02.2016	Clear	01.03.2016	08.09.2016	6860	
	замена цен на н	р/б 10%			Calculate	03.02.2016	Clear	01.03.2016	08.09.2016	10850	
			фри ночи 4=3		Calculate	03.02.2016	Clear	12.03.2016	31.05.2016	567	
[B.S.I.]					Calculate		Clear			0	

Строка для формирования первого «неттового» прайса – контрактного - добавляется программой в таблицу автоматически (она выделена серой заливкой). Если поставщиков несколько – у каждого своя «серая» строка.

Строки специальных неттовых прайсов (для расчета под отдельные СПО и их комбинации) добавляйте затем в таблицу сами - вручную стандартным способом (кнопкой «+» в заголовке колонки), эти добавленные вручную строки «специальных» прайсов имеют желтую заливку.

Не выходя из данной закладки, вы имеете возможность зайти в Цены отеля и при необходимости внести перед расчетом прайса свежие коррективы в эти цены (или в СПО) – нажмите для этого кнопку «...», выделенную на срезке красным.

Птичка или отсутствие птички в последней колонке таблицы («Sale») – проинформирует вас о том, включен или нет данный прайс в онлайн-продажу (на срезке выделено синим). Управлять птичкой «включения» из данной закладки – нельзя, здесь она имеет только информативное значение.

Расчет каждого прайса ведется по нажатию кнопки «Calculate» в соответствующей строке, просчитываются туры длительностью от 1 до 28 ночей проживания (если при настройке отеля или в его СПО не были заданы другие условия), под ежедневные выезды (если не заданы другие условия), на весь период действия этих цен (который не должен превышать 1 календарный год).

Структура таблицы с прайсами:

1. В заголовках колонок таблицы - «верхний» заголовок (выделено зеленым на нижней срезке) в тех колонках таблицы, где они двухуровневые, относится к контрактному прайсу. «Нижний» заголовок - относится к специальному прайсу.
2. В первой колонке (Contract/SPO) отображается наименование Поставщика контрактных цен отеля (в строке контрактных цен), в остальных строках (добавленных вручную) в эту колонку не выводится ничего.
3. Следующие 3 колонки служат для выбора СПО перед расчетом специальных прайсов. Просчитывать такие прайсы можно и отдельными строками (если это СПО ни с чем не комбинируется), так одной строкой (задавая там их комбинации). Внимание: комбинировать между собой по-прежнему можно СПО разных типов (и «замена цен», и «бесплатные ночи»), но вот полей для выбора этих СПО стало больше - теперь их не 2, а 3 шт. Первые две колонки – служат для выбора СПО одного и того же типа «замена цен» (на срезке выделено розовым), третья колонка – для выбора СПО типа «бесплатные ночи» (на срезке выделено синим). Т.е. сочетать между собой теперь можно не только «замену цен» с «промо-ночами», а и две «замены цен» (последовательно между собой) с «промо-ночами» или без них.

В связи с этой новой возможностью уместна будет такая рекомендация: при настройке СПО типа «замена цен» так их именуйте, чтобы в названии фигурировала какая-то меточка, связанная с возможной «комбинацией» - например добавляйте в название слово "comby" (как на срезке). И тогда при выборе СПО для расчета – сразу же будет понятно комбинируется ли это СПО с чем-то еще (например с бесплатными ночами) или нет.



	Contact/SPO	Price changing	Price changing	Free nights	Calculate	Calculated	Clear	Sale	start from	start till
	(Blu Hotels SF	-	-	-	Calculate	03.03.2015	Clear	<input type="checkbox"/>	30.04.2015	23.10.201
=	-		Stay min 5		Calculate	03.03.2015	Clear	<input type="checkbox"/>	30.04.2015	24.10.201
=	-	COMBI Early	Long 7, hbb=>	Free	Calculate	03.03.2015	Clear	<input type="checkbox"/>	30.04.2015	24.10.201

Обратите также внимание на принцип комбинирования скидок типа «замена цен» - первой срабатывает та скидка, что выбрана первой в колонке, а затем уже та, что выбрана в следующей колонке. Т.е. в нашем примере (см. срезку) сначала будет высчитываться скидка за «раннее бронирование» (под спо «COMBY Early...», которая выбрано в первой колонке) , а затем уже от полученного результата будет браться та скидка, что за «долгие каникулы» (спо «Long 7...» выбрано во второй колонке). Поэтому обязательно обращайтесь внимание на последовательность выбора, она имеет важное значение!

- В строке контрактного прайса – кроме наименования Поставщика (в первой колонке) в следующих двух колонках отображаются также и общие параметры настройки данного отеля, которые были введены в окне его цен. Это кол-во «разрешенных» в отеле ночей проживания (на нижней срезке 5-14, выделено красным) и возможные «дни заездов» (в нашем примере это 35 – т.е. среда и пятница, выделено синим).

Тем же цветом (красным и синим) на срезке выделены и названия колонок, в которые выводятся эти параметры.

Golden Sands		Pyra 2*																																																																																																																																																																																																																																																																																																																																																																																																																																																																																																																																																																																																																																																																																																																																																																																																																																																																																																																																																																																																																																																																																																																																																																																																															
--------------	--	---------	--	--	--	--	--	--	--	--	--	--	--	--	--	--	--	--	--	--	--	--	--	--	--	--	--	--	--	--	--	--	--	--	--	--	--	--	--	--	--	--	--	--	--	--	--	--	--	--	--	--	--	--	--	--	--	--	--	--	--	--	--	--	--	--	--	--	--	--	--	--	--	--	--	--	--	--	--	--	--	--	--	--	--	--	--	--	--	--	--	--	--	--	--	--	--	--	--	--	--	--	--	--	--	--	--	--	--	--	--	--	--	--	--	--	--	--	--	--	--	--	--	--	--	--	--	--	--	--	--	--	--	--	--	--	--	--	--	--	--	--	--	--	--	--	--	--	--	--	--	--	--	--	--	--	--	--	--	--	--	--	--	--	--	--	--	--	--	--	--	--	--	--	--	--	--	--	--	--	--	--	--	--	--	--	--	--	--	--	--	--	--	--	--	--	--	--	--	--	--	--	--	--	--	--	--	--	--	--	--	--	--	--	--	--	--	--	--	--	--	--	--	--	--	--	--	--	--	--	--	--	--	--	--	--	--	--	--	--	--	--	--	--	--	--	--	--	--	--	--	--	--	--	--	--	--	--	--	--	--	--	--	--	--	--	--	--	--	--	--	--	--	--	--	--	--	--	--	--	--	--	--	--	--	--	--	--	--	--	--	--	--	--	--	--	--	--	--	--	--	--	--	--	--	--	--	--	--	--	--	--	--	--	--	--	--	--	--	--	--	--	--	--	--	--	--	--	--	--	--	--	--	--	--	--	--	--	--	--	--	--	--	--	--	--	--	--	--	--	--	--	--	--	--	--	--	--	--	--	--	--	--	--	--	--	--	--	--	--	--	--	--	--	--	--	--	--	--	--	--	--	--	--	--	--	--	--	--	--	--	--	--	--	--	--	--	--	--	--	--	--	--	--	--	--	--	--	--	--	--	--	--	--	--	--	--	--	--	--	--	--	--	--	--	--	--	--	--	--	--	--	--	--	--	--	--	--	--	--	--	--	--	--	--	--	--	--	--	--	--	--	--	--	--	--	--	--	--	--	--	--	--	--	--	--	--	--	--	--	--	--	--	--	--	--	--	--	--	--	--	--	--	--	--	--	--	--	--	--	--	--	--	--	--	--	--	--	--	--	--	--	--	--	--	--	--	--	--	--	--	--	--	--	--	--	--	--	--	--	--	--	--	--	--	--	--	--	--	--	--	--	--	--	--	--	--	--	--	--	--	--	--	--	--	--	--	--	--	--	--	--	--	--	--	--	--	--	--	--	--	--	--	--	--	--	--	--	--	--	--	--	--	--	--	--	--	--	--	--	--	--	--	--	--	--	--	--	--	--	--	--	--	--	--	--	--	--	--	--	--	--	--	--	--	--	--	--	--	--	--	--	--	--	--	--	--	--	--	--	--	--	--	--	--	--	--	--	--	--	--	--	--	--	--	--	--	--	--	--	--	--	--	--	--	--	--	--	--	--	--	--	--	--	--	--	--	--	--	--	--	--	--	--	--	--	--	--	--	--	--	--	--	--	--	--	--	--	--	--	--	--	--	--	--	--	--	--	--	--	--	--	--	--	--	--	--	--	--	--	--	--	--	--	--	--	--	--	--	--	--	--	--	--	--	--	--	--	--	--	--	--	--	--	--	--	--	--	--	--	--	--	--	--	--	--	--	--	--	--	--	--	--	--	--	--	--	--	--	--	--	--	--	--	--	--	--	--	--	--	--	--	--	--	--	--	--	--	--	--	--	--	--	--	--	--	--	--	--	--	--	--	--	--	--	--	--	--	--	--	--	--	--	--	--	--	--	--	--	--	--	--	--	--	--	--	--	--	--	--	--	--	--	--	--	--	--	--	--	--	--	--	--	--	--	--	--	--	--	--	--	--	--	--	--	--	--	--	--	--	--	--	--	--	--	--	--	--	--	--	--	--	--	--	--	--	--	--	--	--	--	--	--	--	--	--	--	--	--	--	--	--	--	--	--	--	--	--	--	--	--	--	--	--	--	--	--	--	--	--	--	--	--	--	--	--	--	--	--	--	--	--	--	--	--	--	--	--	--	--	--	--	--	--	--	--	--	--	--	--	--	--	--	--	--	--	--	--	--	--	--	--	--	--	--	--	--	--	--	--	--	--	--	--	--	--	--	--	--	--	--	--	--	--	--	--	--	--	--	--	--	--	--	--	--	--	--	--	--	--	--	--	--	--	--	--	--	--	--	--	--	--	--	--	--	--	--	--	--	--	--	--	--	--	--	--	--	--	--	--	--	--	--	--	--	--	--	--	--	--	--	--	--	--	--	--	--	--	--	--	--	--	--	--	--	--	--	--	--	--	--	--	--	--	--	--	--	--	--	--	--	--	--	--	--	--	--	--	--	--	--	--	--	--	--	--	--	--	--	--	--	--	--	--	--	--	--	--	--	--	--	--	--	--	--	--	--	--	--	--	--	--	--	--	--	--	--	--	--	--	--	--	--	--	--	--	--	--	--	--	--	--	--	--	--	--	--	--	--	--	--	--	--	--	--	--	--	--	--	--	--	--	--	--	--	--	--	--	--	--	--	--	--	--	--	--	--	--	--	--	--	--	--	--	--	--	--	--	--	--	--	--	--	--	--	--	--	--	--	--	--	--	--	--	--	--	--	--	--

- После просчета, выполненного нажатием кнопки «Calculate», в строке каждого прайса отображается его «статистика»: дата калькулирования (расчета), период действия цен в этом прайсе, общее количество просчитанных цен.
- Для очистки прайса (удаления результатов расчета) нажимайте кнопку «Clear». При очистке будьте внимательны – если вы нажали эту кнопку в самой верхней строке (т.е. в строке контрактного прайса), то одновременно очистятся цены и ВО ВСЕХ остальных прайсах тоже! Т.е. верхняя кнопка служит для очистки всех прайсов «в один клик», остальные кнопки – для очистки каждого конкретного прайса отдельно.

### Как анализировать результаты расчетов в прайсах

По кнопке «=» в каждой строке прайса – открывается результат расчета этого прайса (на срезке выделено красным).

Для удобства при просмотре результата можно использовать:

Фильтры:

- по номеру,
- по размещению,
- по датам заездов (период «от-до»).

Поля в правом верхнем углу:

- поле «Round» - округление цен (до целых чисел - если 0, до копеек – если 2),
- второе поле – для авторегулировки ширины колонок (достаточно выставить нужное значение и нажать кнопку с зелеными стрелочками).

**Sale Price manager**

Country: Sardinia (Italy) | Destination: Nord Sardinia | Cannigione-Costa Smeralda | BLU HOTEL LACONIA 4\*

**Hotel Contract Prices**

Contact SPO	Nights	Price changing	DOW	Price changing	Free nights	Calculate	Calculated	Clear	start from	start till	prices
[Blu Hotels SPA]	5-28					Calculate	10.03.2015	Clear	30.04.2015	20.10.2015	85800
	COMBI Early Booking 10% Long 7, hbb=>fbb				Free	Calculate	10.03.2015	Clear	30.04.2015	20.10.2015	155474

**Hotel Calculation Price Map**

COMBI Early Booking 10%; Long 7, hbb=>fbb; Free

Room	Acc	Boar	Start	1	2	3	4	5	6	7	8	9	10	11	12	13	14
Standard	1Ad	FBB	30.04.2015					320	383	346/383	403/447	461/511	518/575	576/635	634/700	691/767	749/831
Standard	1Ad	FBB	01.05.2015					320	383	346/384/383/426	403/448	461/512	518/576	576/640	634/704	691/768	749/832
Standard	1Ad	FBB	02.05.2015					320	383	346/384/383/426	403/448	461/512	518/576	576/640	634/704	691/768	749/832
Standard	1Ad	FBB	03.05.2015					320	383	346/384/383/426	403/448	461/512	518/576	576/640	634/704	691/768	749/832
Standard	1Ad	FBB	04.05.2015					320	383	346/384/383/426	403/448	461/512	518/576	576/640	634/704	691/768	749/832

Чтобы открыть «калькуляцию» интересующей вас цены в таблице – следует кликнуть на этой цене **двойным кликом**. В строках открывшейся калькуляции отображается вся нужная ценовая «раскладка» – в той последовательности как формировалась каждая цена. В нашем примере – открыта калькуляция цены из прайса «фри ночи 4=3» (выделено красным). В раскладке видим и обычную контрактную стоимость тура на 4 ночи (общую и посуточную), и специальную с учетом промо-условий - синим на срезке выделена именно та ночь, которая в соответствии с данным промо-условием является «бесплатной» (в нашем примере это последняя ночь).

Hotel Contract Prices

Sale Price Categories

Customer Discounts

Accommodations

Hotel Purchase Contract Issues and Offers

Contact SPO	Nights Price changing	DOW Price changing	Free nights	Ex.%	Calculate	Calculated	Clear	start from	start till	prices	Sale
[TAC]	1-7		-		Calculate	03.02.2016	Clear	03.02.2016	09.09.2016	21266	
-	p/b 10%				Calculate	03.02.2016	Clear	01.03.2016	08.09.2016	6860	
-	замена цен на н	p/b 10%			Calculate	03.02.2016	Clear	01.03.2016	08.09.2016	10850	
-			фри ночи 4=3		Calculate	03.02.2016	Clear	12.03.2016	31.05.2016	1134	
[B.S.I.]			-		Calculate		Clear			0	

Hotel Calculation Price Map

фри ночи 4=3

DBL

01.03.2016

31.05.2016

Round: 0

Width: 40

Room	Acc	Board	Start	1	2	3	4	5	6	7	8
STANDART	DBL	ALL	12.03.2016				777				
STANDART	DBL	ALL	12.03.2016				777				
STANDART	DBL	ALL									
STANDART	DBL	ALL									
STANDART	DBL	ALL									
STANDART	DBL	ALL									

Daily prices

Period/SPD	Base Board	Formula	Total	Fee	1	2	3	4	5
=== 03.02-12.03 ===	ALL	=== CONTRACT ===	1036.00		259.00	259.00	259.00	259.00	
		===== SPECIAL =====	777.00		259.00	259.00	259.00	259.00	
фри ночи 4=3		0.00						0.00	

Цен, действующих на одну и ту же дату, может быть и несколько. В том примере, что на нижней срезке, мы видим калькуляцию 7-суточного тура, когда из-за сложной комбинации СПО возможны три разных итоговых цены 612/680/656, просчитанного под сложную комбинацию таких СПО, как р/б плюс длинные каникулы плюс замена питания. Видна контрактная суточная цена под каждое из питаний, каждая из специальных цен, как сработала каждая «формула» (т.е. как она повлияла на каждые сутки данного турпакета), что имеем в итоге...

Daily prices												
Period/SPD	Base Board	Formula	Total	Fee	1	2	3	4	5	6	7	8
=== 10.03-30.04 ===	HBB	=== CONTRACT <<FBB>>===	729.00		108.00	108.00	108.00	108.00	99.00	99.00	99.00	
		=== CONTRACT <<HBB>>===	680.00		101.00	101.00	101.00	101.00	92.00	92.00	92.00	
		===== SPECIAL <<FBB>>=====	612.00		90.90	90.90	90.90	90.90	82.80	82.80	82.80	
COMBI Early Booking 10%		~10.00-%;			+	+	+	+	+	+	+	
Long 7, hbb=>fbb		100.00-%=>FBB			+	+	+	+	+	+	+	
=== 01.05-18.08 ===	HBB	=== CONTRACT <<FBB>>===	729.00		108.00	108.00	108.00	108.00	99.00	99.00	99.00	
		=== CONTRACT <<HBB>>===	680.00		101.00	101.00	101.00	101.00	92.00	92.00	92.00	
		===== SPECIAL <<FBB>>=====	680.00		101.00	101.00	101.00	101.00	92.00	92.00	92.00	
Long 7, hbb=>fbb		100.00-%=>FBB			+	+	+	+	+	+	+	
=== 03.03-30.04 ===	FBB	=== CONTRACT ===	729.00		108.00	108.00	108.00	108.00	99.00	99.00	99.00	
		===== SPECIAL =====	656.10		97.20	97.20	97.20	97.20	89.10	89.10	89.10	
COMBI Early Booking 10%		~10.00-%;			+	+	+	+	+	+	+	

Далее уже при опубликовании такого прайса в онлайн – программа автоматически произведет анализ всех его цен и случаев, подобном вышеописанному, отобразит для продажи только одну из этих цен, самую низкую.

### **Закладка «Sale Price Categories» - ввод надбавок («продажных» тарифов) для отеля**

Если в закладке Параметры у вас уже выставлены для данной страны параметры надбавок «по умолчанию», то они автоматически будут распространяться на все прайсы всех отелей данной страны.

В том же случае, если для конкретного отеля (его прайсов) требуется установить собственные (персональные) надбавки - делайте это через закладку «Sale Price Categories» в окне данного отеля. Эти персональные надбавки будут потом иметь приоритетное значение и «накрывать» собой те, что по умолчанию.

По такому же принципу работают и агентские скидки.

В тех примерах, на которых далее будет описана процедура управления надбавками, для прайсов данной страны в закладке Параметры были установлены такие значения «по умолчанию» (см. срезку ниже, выделено красным):

The screenshot shows the 'Sale Price manager' application window. The 'Parameters' tab is active, showing settings for 'Sardinia (Italy)'. There are two main sections:

**Default Sale Price Margin by Price Category**

Title	Direct	Commission
Public	20.00%+	%+
from Ukraine	18.00%+	%+
from Russia	19.00%+	%+
from Italy	15.00%+	%+

**Default Benefit for Customer Category**

Title	Direct	Commission
Public	%+	%+
agent	10.00%+	%+
vip-agent	14.00%+	%+

Red circles highlight the 'Direct' column in the first table and the '% Included' checkbox. A green circle highlights the 'Direct' column in the second table.

#### **Как работать в закладке «Sale Price Categories»:**

В строки таблицы выводятся названия всех просчитанных для этого отеля «базовых» прайсов – контрактных и специальных.

В начальные колонки таблицы выводятся основные параметры каждого прайса - включен ли он в онлайн-продажу (птичка в колонке «сейл»), период действия цен этого прайса (даты начала-окончания) и пр.

А далее в колонки «выстраиваются» тарифы:

- Первая колонка по умолчанию отведена публичному тарифу (с названием «Public Rate»). Это название добавляется автоматически, т.е. специально заводить его в справочник – вам не надо. На срезке колонка этого тарифа выделена синим. В остальных колонках – названия ваших «справочных» тарифов (на срезке выделено красным).

Contract	SPO	Sale	No	Start From	start Till	Nights	Public Rate [perc]%+[once][ ][night]	from Ukraine [perc]%+[once][ ][night]	from Russia [perc]%+[once][ ][night]	from Italy [perc]%+[once][ ][night]
[Giorico Hotel		<input type="checkbox"/>	0	31.01.2016	31.12.2016	-	25.00%+	21.95%+	23.46%+	17.65%+
	Free night 4=3	<input type="checkbox"/>	0	12.02.2016	27.04.2016	-	25.00%+	21.95%+	23.46%+	17.65%+

Под названием каждого тарифа – подсказка по формату записи «формулы» для этого тарифа. При подведении курсора к ячейке - открывается еще и всплывающий текст подсказки.

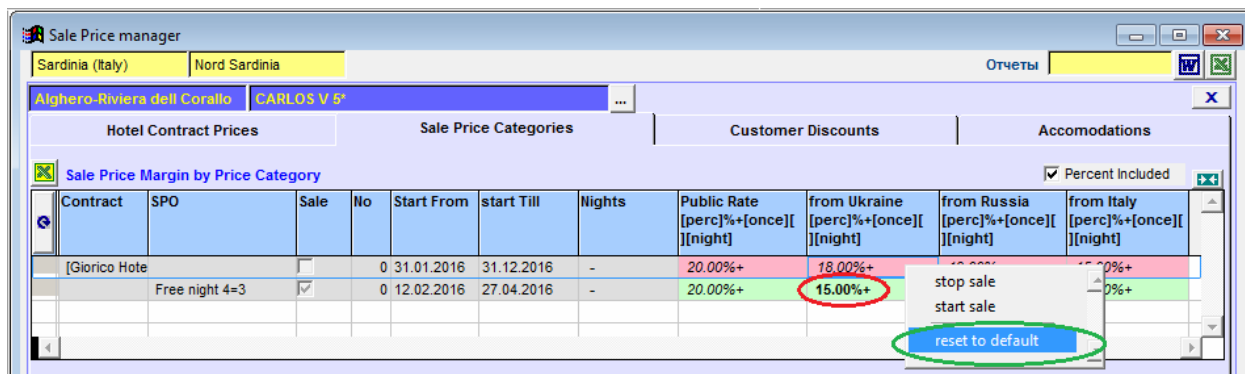
Поскольку оба наши прайса (и контрактный, и специальный) еще не включены в продажу (в колонке «сейл» птичка отсутствует) – ячейки тарифов залиты красным цветом. После включения – они принимают зеленую заливку.

Contract	SPO	Sale	No	Start From	start Till	Nights	Public Rate [perc]%+[once][ ][night]	from Ukraine [perc]%+[once][ ][night]	from Russia [perc]%+[once][ ][night]	from Italy [perc]%+[once][ ][night]
[Giorico Hotel		<input type="checkbox"/>	0	31.01.2016	31.12.2016	-	25.00%+	21.95%+	23.46%+	17.65%+
	Free night 4=3	<input checked="" type="checkbox"/>	0	12.02.2016	27.04.2016	-	25.00%+	21.95%+	23.46%+	17.65%+

Соответственно зеленая заливка ячеек в колонках таблицы – обозначает, что тариф доступен для продажи (выставлен в «старт»), красная заливка – тариф выставлен в «стоп» для продажи. Чтобы снять тариф со «стопа» – нужно выбрать правой мышкой команду «старт сейл».

### **Расшифровка значений в «тарифных» ячейках:**

- Если у страны есть надбавки «по умолчанию», в ячейки подставляются именно они. Выводятся они «курсивным» шрифтом, отобразить их можно как по принципу «сверху» (как на срезке вверх), так и по принципу «в том числе» (включив соответствующую птичку справа над таблицей, как на нижней срезке).



- Чтобы заменить для конкретного прайса эти надбавки на какие-то его «персональные», вручную откорректируйте значения в нужных ячейках. После такого редактирования - шрифт в ячейке меняется (вместо «курсивного» он становится «жирным»), на срезке выделено красным).
- Если вы передумали и хотите вернуть назад надбавку «по умолчанию» - кликните в ячейке правой кнопкой мыши и выберите соответствующую команду (на срезке выделено зеленым).

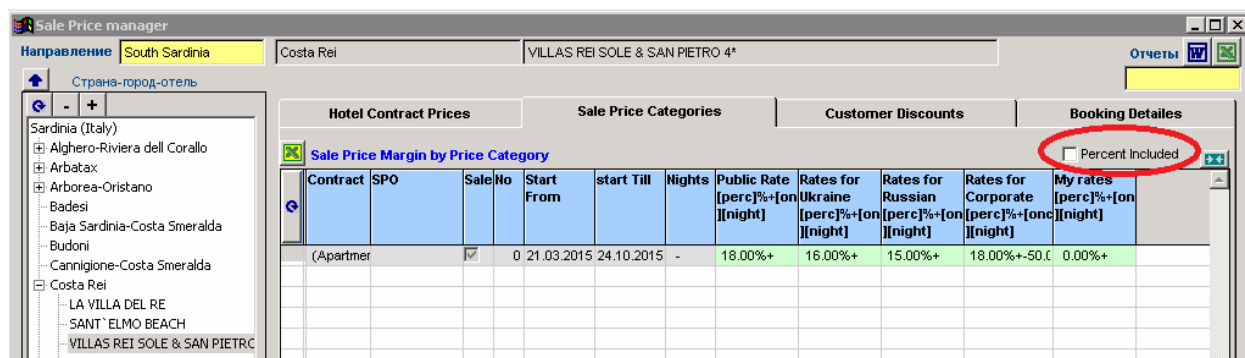
### Принцип ввода тарифных надбавок (расшифровка «формулы»).

Программа позволяет задавать надбавки путем комбинации одной «процентной» и двух «денежных» надбавок.

«Подсказочную» формулу для правильного заполнения ячеек – можно увидеть прямо в заголовках колонок таблицы (под названием каждого тарифа).

Формула **(pers)% + (once) ( ) (night)** расшифровывается так:

- Перед служебным символом «%» проставляется размер процента. Процент может работать как по принципу «сверху», так и по принципу «в том числе» (точно так же, как и в старом расчетном механизме). Чтобы процент был «в том числе» - надо перед тем как задавать процент установить птичку в соответствующем поле (на рис выделено красным).



- После служебного символа «+» проставляется размер денежной разовой надбавки (букинг фи).
- Можно задать также и денежную надбавку из расчета «за ночь», для этого надо после символа «+» (или после «разовой» надбавки, если она есть) сделать «пробел» и потом уже прописать нужное число.

Т.е. запись например такого вида «18%+10,00 2,00» - будет означать комбинацию трех видов надбавок (18% + разово 10 евро + 2 евро/ночь).



Ввод отрицательных значений – тоже возможен, как для процента, так и для денег (тогда они, соответственно, будут работать не как надбавка, а как скидка).

Например запись такого вида «18%+-50» обозначает комбинацию процентной надбавки (18%) и денежной разовой скидки (50 евро).

**Внимание:** при вводе или редактировании тарифных надбавок (и тех, что по умолчанию, и персональных) будьте очень осторожны и не забывайте, что в данной версии программы перерасчет цен данного отеля во всех тех прайсах, которые включены в продажу (в онлайн) – производится под эти изменения МГНОВЕННО, без никаких предварительных пересчетов!

Для вывода на экран итогового прайса отеля (просчитанного с учетом его тарифных надбавок к неттовым ценам) – надо кликнуть двойным кликом левой мыши на конкретной ячейке с формулой. Обратите внимание – открыв таким способом прайс только под один тариф (тот, на котором «кликнули»), далее вы можете отфильтровать эту же таблицу и по ВСЕМ остальным тарифам. Т.е. нет необходимости кликать на каждой формуле, чтобы открыть ее цены – открыли на одной, а далее только перевыбирайте тарифы в соответствующем фильтре (на рис выделено красным) и смотрите все остальные нужные! Перевыбор нужного тарифа делаете правой кнопкой мыши.

В нашем примере на срезке: двойным кликом на формуле «украинского тарифа» (в строке «специального» прайса) открыли итоговые цены отеля с учетом этого тарифа – параметры нашего выбора отобразились в полях над таблицей прайса.

The screenshot displays the 'Sale Price manager' application. The top part shows a table titled 'Sale Price Margin by Price Category' with columns for Contract, SPO, Sale, No, Start From, start Till, Nights, Public Rate, from Ukraine, from Russia, and from Italy. The bottom part shows a table titled 'Hotel Calculation Price Map' with columns for Room, Acc, Board, Start, and a grid of dates. A dropdown menu is open, showing options: Public Rate, from Ukraine, from Russia, and from Italy. Red circles highlight the 'Free night 4=3' cell in the top table, the 'from Ukraine' cell in the bottom table, and the dropdown menu.

Каждую выборку дополнительно можно уточнять и по другим параметрам: в желтых полях – фильтры по типу номера, по размещению, по питанию; в белых полях - по периоду заездов.

Любую выборку – можно экспортировать в «быстрый» Эксель (кнопка слева над таблицей).

Назначение белых полей справа сверху над таблицей цен:





**Sale Price manager**

Направление: South Sardinia | Страна-город-отель: Costa Rei | VILLAS REI SOLE & SAN PIETRO 4\*

Отчеты

Смена-город-отель

Sardinia (Italy)

- Alghero-Riviera del Corallo
- Arbatax
- Arborea-Oristano
- Badesi
- Baja Sardinia-Costa Smeralda
- Budoni
- Cannigione-Costa Smeralda
- Costa Rei
  - LA VILLA DEL RE
  - SANT'ELMO BEACH
  - VILLAS REI SOLE & SAN PIETRO
  - VILLAS RESORT
  - VILLAS RESORT VILLAS
- Domus de Maria
- Geremeas
- Golfo Aranci
- Golfo di Cugnana-Costa Smeralda
- Golfo di Orosei
- Isola Rossa
- La Maddalena Island
- Liscia di Vacca-Costa Smeralda
- Marina di Capitanica
- Narbolia-Oristano
- Olbia
- Palau
- Portu Quatu-Costa Smeralda
- Porto Cervo-C
- Porto Rotondo
- San Teodoro
- Santa Marghera
- Santa Maria N
- Santa Teresa
- Stintino
- Villasimius

**Hotel Contract Prices**

**Sale Price Margin by Price Category**

Contract	SPO	Sale No	Start From	Start Till	Nights	Public Rate [perc]%/[on] [night]	Rates for Ukraine [perc]%/[on] [night]	Rates for Russian [perc]%/[on] [night]	Rates for Corporate [perc]%/[on] [night]	My Rates [perc]%/[on] [night]
(Apartmenter)		0	21.03.2015	24.10.2015	-	18.00%+	17.00%+	16.00%+	18.00%+-50.00	0.00%+

☒ Percent Included

**Hotel Calculation Price Map**

Rates for Corporate Round: 0 Width: 30

Room	Acc	Board	Start	1	2	3	4	5	6	7	8	9	10	11	12	13	14	15	16	17	18
One bedroo	2Ad	RO	21.03.2015						437	506	576	645	715	784	854	923	993	1062	1132	12	

**Daily prices**

Period/SPD	Base Board	Formula	Total	Fee	1	2	3	4	5	6	7	8	9
==== CONTRACT ===	RO		602.00		86.00	86.00	86.00	86.00	86.00	86.00	86.00	86.00	86.00
==== SPECIAL ===			602.00		86.00	86.00	86.00	86.00	86.00	86.00	86.00	86.00	86.00
==== Rates for Corporate		+21.95%[7]-50.00	684.14	-50.00	104.88	104.88	104.88	104.88	104.88	104.88	104.88	104.88	104.88

Чтобы поставить все цены данного тарифа в стоп, надо в ячейке этого тарифа правой мышкой выбрать соответствующую команду – ячейка станет «красной». Таким же способом цены тарифа снимаются со стопа (переводятся в старт) – ячейка станет «зеленой».

### **Итого по работе с надбавками**

- Вам достаточно в закладке «Sale Price Categories» для просчитанных неттовых прайсов отеля задать нужные тарифные надбавки - и тут же (мгновенно!) без никаких дополнительных пересчетов получаете новые цены (под контракты и под СПО, длительностью от 1 до 28 ночей, на весь сезон действия цен данного отеля).
- При изменении или редактировании надбавок (любых – и тех, что по умолчанию, и персональных) так же автоматически и мгновенно выполняется перерасчет и в онлайн – во всех тех турах, в которых задействован данный отель!
- Управление надбавками теперь – чрезвычайно гибкое: есть возможность задавать их и «по умолчанию» для всех отелей данной страны, и вводить персональные; формула ввода надбавок позволяет управлять как процентом (сверху или в том числе), так и денежными значениями (из расчета «разово» или «за ночь»).
- Сформировать прайсы на продажу можно теперь под любое количество «ценовых категорий» - и под «публичный тариф» (как было ранее), и под любую другую нужную вам категорию партнеров-продавцов. В любой момент цены «ненужного» тарифа можно «поставить в стоп» - в одно действие (выбрав соответствующую команду в ячейке этого тарифа). Таким же способом – тариф можно потом вернуть в продажу.

- Чтобы вывести на экран прайс (цены), полученные с учетом конкретного тарифа – надо выполнить двойной клик мыши на формуле этого тарифа. Для удобства при просмотре цен – можно делать выборки по нескольким видам фильтров. Цены в прайсе можно увидеть как округленными до целых значений, так и «с копейками»
- Чтобы проанализировать конкретную цену в прайсе - кликните на этой цене правой мышкой и откройте ее калькуляцию.

### **Закладка «Customer Discounts» - ввод «покупательских» скидок для отеля**

В этой закладке для каждого прайса задаются скидки для разных категорий покупателей. Процедура полностью аналогична той, которая используется и для ввода надбавок.

Contract	SPO	Sale	No	Start From	start Till	Nights	EveryOne [perc]%+[once][ ][night]	agent [perc]%+[once][ ][night]	vip-agent [perc]%+[once][ ][night]
[Giorico H			0	31.01.2016	31.12.2016	-	0.00%+	10.00%+	14.00%+
		Free night 4=3 ✓	0	12.02.2016	27.04.2016	-	0.00%+	10.00%+	14.00%+

Первая колонка «Every One» (выделена синим) – предназначена для скидок публичным заказчикам, т.е. индивидуальным покупателям-туристам. Поскольку этой категории покупателей как правило скидок не предоставляют, то в этих ячейках должна оставаться «пустая» формула (нулевой процент).

В остальные колонки (выделено красным) выводятся названия ваших «агентских» категорий из справочника.

Формат записи агентских скидок точно такой же, что и для тарифных надбавок:

- Перед служебным символом «%» проставляется размер процентной скидки от стоимости пакета.
- После служебного символа «+» проставляется размер денежной разовой скидки.
- Можно задать также и денежную скидку из расчета «за ночь», для этого надо после символа «+» (или после «разовой» скидки, если она есть) сделать пробел и прописать нужное число.
- Отрицательные числа в формуле – срабатывают в данном случае как надбавки (а не скидки).
- Скидки, заданные для отеля «по умолчанию» - выводятся «курсивным» шрифтом, персональные – имеют приоритет и выводятся «жирным» шрифтом.

Итоговые прайсы под все ваши изменения - просчитываются программой моментально, сразу же после ввода формул. Чтобы отобразить на экране таблицу с ценами – надо кликнуть двойным кликом мыши на любой из формул.

Sale Price manager

Sardinia (Italy) Nord Sardinia Отчеты

Alghero-Riviera dell Corallo CARLOS V 5\*

Hotel Contract Prices Sale Price Categories Customer Discounts Accommodations

Benefit for Customer Category

Contract	SPO	Sale	No	Start From	start Till	Nights	EveryOne [perc]%+[once][ ][night]	agent [perc]%+[once][ ][night]	vip-agent [perc]%+[once][ ][night]
[Glorico H				0 31.01.2016	31.12.2016	-	0.00%+	10.00%+	14.00%+
		Free night 4=3		0 12.02.2016	27.04.2016	-	0.00%+	10.00%+	14.00%+

Hotel Calculation Price Map

Free night 4=3

Public Rate

vip-agent

Public Rate

from Ukraine

from Russia

from Italy

Room	Acc	Board	Start	1	2	3	4	5	6	7	8	9	10	11	12	13	14	15
Executi	2Ad	BB	12.02.2016				413	550	688	826	963	1101	1238	1376	1514	1651	1789	1926
Executi	2Ad	BB	13.02.2016				413	550	688	826	963	1101	1238	1376	1514	1651	1789	1926
Executi	2Ad	BB	14.02.2016				413	550	688	826	963	1101	1238	1376	1514	1651	1789	1926
Executi	2Ad	BB	15.02.2016				413	550	688	826	963	1101	1238	1376	1514	1651	1789	1926

Цены в прайсе являются результатом наложения двух базовых параметров – т.е. не только конкретной ценовой «агентской» категории (в нашем примере это «вип-агент», фильтр выделен красным), но и конкретного ценового «продажного» тарифа (см. в верхнем фильтре - в нашем примере это «Паблик Рейт»). Т.е. открыв прайс для одного какого-то «тарифно-скидочного» сочетания, вы далее можете не выходя из таблицы делать выборки по любым другим возможным сочетаниям, выбирая их в полях этих двух фильтров над таблицей.

Чтобы открыть калькуляцию какой-то конкретной цены – кликните на ней правой кнопкой мыши. В нашем примере (см. срезку) смотрим цену пакета 8 ночей - из тарифа для корпорантов, с учетом агентской скидки для категории «вип-агент» (на рис выделено красным).

В строках калькуляции отображается вся нужная ценовая информация – в той последовательности как формировалась эта цена (какая неттовая цена, по какому тарифу и какой формуле была просчитана тарифная цена, для какой агентской категории и по какой формуле была просчитана окончательная цена).

### **Итого по работе со скидками**

- Вам достаточно в закладке «Customer Discounts» для неттовых прайсов отеля просто задать агентские скидки - и тут же (мгновенно!) получаете отдельные прайсы (все пакеты от 1 до 28 ночей, на весь сезон отеля!) для КАЖДОЙ категории своих агентов, причем не только под «публичный тариф», а сразу же и под все остальные из ваших «продажных» тарифов!
- При изменении или редактировании скидок (любых – и тех, что по умолчанию, и персональных) так же автоматически и мгновенно выполняется перерасчет и в онлайн – во всех тех турах, в которых задействован данный отель!
- Управление скидками гибкое - есть возможность задавать их и «по умолчанию» для всех отелей данной страны, и вводить персональные; формула ввода скидок позволяет управлять

как процентом от стоимости пакета, так и денежными значениями (из расчета «разово» или «за ночь»).

- Сформировать прайсы на продажу можно под любое количество «ценовых категорий» покупателей (агентов).
- Чтобы вывести на экран прайс (цены), полученные с учетом конкретного «скидочного» параметра – надо выполнить двойной клик мыши в ячейке с формулой. Цены в этом прайсе являются результатом наложения двух базовых параметров – и данной «скидки», и одного из «продажных» тарифов.
- Для удобства при просмотре цен – можно делать выборки по нескольким видам фильтров. Цены в прайсе можно увидеть как округленными до целых значений, так и «с копейками»
- Чтобы проанализировать конкретную цену в прайсе - кликните на этой цене правой мышкой и откройте ее калькуляцию.

### **Закладка «Accomodations» - включение прайсов отеля в онлайн-продажу**

Чтобы выставить любой из «отельные» прайсов (контрактный и специальные) в онлайн-продажу, достаточно проставить птичку в колонке «Sale» в строке соответствующего прайса.

Но предварительно – следует обязательно «расписать» размещения этого отеля по «детским местам»:

- В колонке «детей» (выделена синим) – надо проставить количество детей для данного размещения. В строках взрослых размещений – эту колонку заполнять не надо, там должны быть пустые значения.

Размещение	пакетов	детей	1-й до	2-й до	3-й до	4-й до	5-й до	6-й до	Всего
1Ad	1								0
2Ad	2								0
2Ad+1Ch(3-12)	3	1	12						0
3Ad	3								0
2Ad+2Ch(3-12)(3-12)	4	2	12	12					0
3Ad+1Ch(3-12)	4	1	12						0
4Ad	4								0

- Далее следует указать для «каждого» из детей данного размещения его «граничный» возраст, т.е. возраст «до столько-то лет». В нашем примере для размещений с одним ребенком – возраст



Sale Price manager

Sardinia (Italy) Nord Sardinia

Отчеты

Hotels Services Parameters

Alghero-Riviera dell Coral

Hotel sale list

#	City	Ctg	Hotel	Contracts	Incl	On line	Calculate Only	Pending	Id
180	Alghero-Rivie	5*	CARLOS V	Giorico Hote	✓		3	4	226696
350	Alghero-Rivie	4*	CORTE ROSADA	Blue Moon S	✓	1		2	76133
550	Alghero-Rivie	4*	DEI PINI	Hotel Dei Pin	✓			2	156570
780	Alghero-Rivie	3*	GLI EUCALIPTI RESIDENCE	Residenza C	✓	1		2	81032
370	Alghero-Rivie	4*	OASIS	Hotel & Resi	✓	1			78601
380	Alghero-Rivie	4*	OASIS RESIDENCE	Hotel & Resi	✓	1			78867
510	Alghero-Rivie	4*	RINA	Blu Hotels S	✓	1		2	95590
170	Alghero-Rivie	5*	VILLA LAS TRONAS HOTEL & SPA	Hotel Villa Li	✓		1		181312
130	Alghero-Rivie	5*	VILLA MOSCA CHARMING HOUSE	Villa Mosca	✓				94845

OnLine  
Calculated  
Pending

В шапке над таблицей:

- «Желтые» поля фильтров – выбор страны, направления, города.
- Кнопка со стрелкой (выделено зеленым) – скрыть/отобразить дерево отелей.
- «Белое» поле - поиск конкретного отеля по фрагменту его названия.
- Группа фильтров справа сверху (выделено красным) – фильтрация отелей по наличию и статусу их прайсов: в онлайн («Online»), просчитаны («Calculated»), в ожидании просчета («Pending»).

Фильтры этой группы работают по принципу «проставить птичку» и выбрать признак (знак «+» или знак «-»).

Если это «-» - отображаются строки отелей с отсутствующими прайсами выбранного типа.

Если это «+» - наоборот, строки тех отелей, где прайсы такого типа есть.

В нашем примере на срезках – выборки делались по прайсам, опубликованным в онлайн (выделено зеленым): на первой срезке – отели, где нет таких прайсов, на второй отели, где есть такие прайсы (в колонке видно их количество).

Выборки возможны также и по сочетанию «птичек» и «признаков».

Sale Price manager

Sardinia (Italy) Nord Sardinia

Отчеты

Hotels Services Parameters

Alghero-Riviera dell Coral

Hotel sale list

#	City	Ctg	Hotel	Contracts	Incl	On line	Calculate Only	Pending	Id
180	Alghero-Rivie	5*	CARLOS V	Giorico Hotels S.r.l.	✓		3	4	226696
550	Alghero-Rivie	4*	DEI PINI	Hotel Dei Pini S.r.l.	✓			2	156570
170	Alghero-Rivie	5*	VILLA LAS TRONAS HOTEL & SPA	Hotel Villa Las Tronas	✓		1		181312
130	Alghero-Rivie	5*	VILLA MOSCA CHARMING HOUSE	Villa Mosca Charming Hou	✓				94845

OnLine  
Calculated  
Pending



Sale Price manager

Sardinia (Italy) Nord Sardinia

Отчеты

Hotels Services Parameters

Alghero-Riviera dell Coral

Hotel sale list

#	City	Ctg	Hotel	Contracts	Incl	On line	Calculate Only	Pending	Id
350	Alghero-Rivie	4*	CORTE ROSADA	Blue Moon SpA	✓	1		2	76133
780	Alghero-Rivie	3*	GLI EUCALIPTI RESIDENCE	Residenza Gli Eucalipti S.r	✓	1		2	81032
370	Alghero-Rivie	4*	OASIS	Hotel & Residence Oasis I	✓	1			78601
380	Alghero-Rivie	4*	OASIS RESIDENCE	Hotel & Residence Oasis I	✓	1			78867
510	Alghero-Rivie	4*	RINA	Blu Hotels SPA	✓	1		2	95590

Parameters: ☒ OnLine ☐ Calculated ☐ Pending

Кнопки в теле таблицы:

- Кнопка «обновления» (полукруглая стрелка) - позволяет выполнять не только обновление, но и сортировку данных по набору признаков (надо кликнуть на ней правой мышью и включить птичками нужное).
- Кнопка «=» - войти в Цены (и далее в Промо-цены) отеля.
- Кнопка «тетрадь с ручкой» - открыть внутреннюю форму с закладками, предназначенными для формирования базовых прайсов этого отеля.

## Окно «Services» - настройка сервисов (допугслуг и билетов)

Перед описанием работы в этом окне - о некоторых терминах и понятиях, используемых в программе.

«Типы товаров», которые можно выставить в онлайн-продажу:

- **полные пакеты** услуг – такие, которые содержат в своем составе **обязательно ОБЕ** основные услуги (и размещение, и транспортировку). Обозначаются буквой **P**
- **пакеты под размещение** («наземка», т.е. продажа отелей) – такие, которые **НЕ** содержат в своем составе услуг транспортировки. Обозначаются буквой **H**
- **пакеты под транспорт** (продажа билетов на рейсы) - такие, которые **НЕ** содержат в своем составе услуг размещения. Обозначаются буквой **T**

Дополнительные услуги и билеты (т.е. «Сервисы») могут быть «включены» в тот или иной тип товара (тура) по такому принципу:

- когда услуга вообще **не входит** в состав данного типа туров – ячейка «подключения» остается пустой, никакая отметка там не ставится
- если услугу надо **включить** в состав данного типа туров как обязательную - в ячейке «включения» проставляется знак «=»
- если услугу надо **включить** в состав данного типа туров как такую, которую можно дозаказывать дополнительно - в ячейке «включения» проставляется знак «+»

Дополнительные услуги и билеты могут иметь кроме **неттовой цены** еще и промежуточную **предпродажную цену**, формироваться окончательная продажная цена может как с прибылью так





- Колонки «Qty» и «Time» - отвечают за правильное формирование цены данной услуги: в колонке «Qty» - правой кнопкой мыши выбирайте принцип начисления цены (на человека, за номер, на заказ); в колонке «Time» - правой кнопкой мыши выбирайте способ начисления цены за услугу (в день, разово, в сутки).
- Колонка «Tour» - здесь вы управляете ограничениями, касающимися попадания/непопадания данной услуги в тур в зависимости от периода действия данной услуги. Если период действия услуги равен или шире периода действия цен отеля – то условия, установленные в данной колонке, особой роли не играют (все они срабатывают одинаково). А вот когда период действия услуги узкий (меньше, чем период действия цен отеля), то очень важно правильно установить именно тот признак, по которому данная услуга должна попадать в туры этого отеля.

Выбирать можно один из 4 признаков:

Services												Include from Other destinations	
		Category	Service	Qty	Time	Tour	StEvt	StOff	FinEvt	FinOff	Cu en		
=	-	Аренда автом	Apt Alghero-Porto Ce	на заказ	разово	Any tour dat	Check-in	0	Check-out	0	EUI		
=	-	Трансфер	прямой	на заказ	разово	Start tour da	Check-in	0	Check-in	0	EUI		
=	-	Услуги гида	Русскоязычный	на номер	сутки	Any tour dat		0		0	EUI		
=	-	-	Комунальная такса	на челове	сутки	Start tour da	Check-in	0	Check-out	0	EUI		
=	-	Трансфер	в обе стороны	на челове	разово	St			Back Passa	0	EUI		

Any tour date

Start tour date

Final tour date

Every tour date

1. «Any tour date» (тур любой своей датой попадает в период действия услуги) - это самое мягкое ограничение: неважно когда начинается или заканчивается тур, но если в этом туре есть хоть одна дата, пересекающаяся с периодом действия услуги, то эта услуга попадет в такой тур.
2. «Start tour date» (тур по своему началу попадает в период действия услуги) - это ограничение средней жесткости: услуга будет попадать во все те туры, начинающиеся уже в период ее действия (и неважно когда этот тур заканчивается).
3. «Final tour date» (тур по своему окончанию попадает в период действия услуги) - тоже ограничение средней жесткости: услуга будет попадать во все те туры, заканчивающиеся еще в период ее действия (даже если этот тур начался ранее, еще до начала действия данной услуги).
4. «Every tour date» (все даты тура попадают в период действия услуги) - это самое жесткое ограничение: важно и когда начинается и когда заканчивается тур, т.е. услуга попадет в него только в том случае, когда он целиком «укладывается» в период действия этой услуги.

Рассмотрим разные варианты настройки таких ограничений на конкретных примерах:

1. Есть услуга «Новогодний ужин», период действия которой захватывает всего одну дату 31.12.16 (на первой срезке выделено красным). Чтобы она попадала во все туры, в которых встречается эта дата – следует при настройке данной услуги установить самое мягкое ограничение, т.е. «Any tour date» (на второй срезке выделено красным).



	Category	Service	Qty	Time	Tour	StEvt	StOff	FinEvt	FinOff	Curr	Supplier	Hide	Supp	Destin	Trans	Profit	Disco	P	+	H	++
	-	Транспортный сбор предновогоднего	на человек	разово	Start tour date	Tour Start	0	Tour Finish	0	USD	Alfa Serv			Зима							
	-	Виза	на человек	разово	Start tour date	Tour Start	0	Tour Finish	0	USD	TAC			Зима							
	-	Новогодний ужи	на человек	разово	Any tour date	Check-in	0	Check-out	0	USD	ALPHATF			Зима							
	-	Страховка	полная	на человек	день	Start tour date	Tour Start	0	Tour Finish	0	UAH	China Tre		Зима							

Еще раз обратите внимание – вышеописанная привязка услуги к туру не имеет принципиального значения только в том случае, когда период действия этой услуги «широкий» и фактически совпадает с периодом действия сезонных цен отелей. В этом случае можно в данном поле (поскольку оставлять его пустым нельзя) выбирать любой из возможных признаков (например «Начало тура» как на нашей срезке для услуг Виза, Страховка и пр.).

Следующие «управляющие» параметры задаются в колонках формы, выделенных голубой и салатовой цветовой заливкой. Поскольку только одной привязки услуг к турам – для настройки Сервисов недостаточно, следует задать еще и те условия (точки отсчета), по которым программа могла бы определить **конкретные даты** действия данной услуги внутри каждого тура.

Поэтому в тех колонках, которые выделены голубым цветом, задаются условия, определяющие дату начала услуги. А в салатовых колонках – определяющие дату ее окончания.

Services		Include from Other destinations										
	Category	Service	Qty	Time	Tour	StEvt	StOff	FinEvt	FinOff	Curr	Sup	
=	-	Аренда автом	Apt Alghero-Porto Ce	на заказ	разово	Any tour dat	Check-in	0	Check-out	0	EUR	Ab
=	-	Трансфер	прямой	на заказ	разово	Start tour da	Check-in	0	Check-in	0	EUR	Ac
=	-	Услуги гида	Русскоязычный	на номер	сутки	Any tour dat					EUR	Ce
=	-	-	Комунальная такса	на челове	сутки	Start tour da	Ch				EUR	Ab
=	-	Трансфер	в обе стороны	на челове	разово	Start tour da	Dir				EUR	Ata

Голубых и салатовых колонок – по две: в первой правой мышкой выбирайте саму точку отсчета (либо «вылет/прилет прямого рейса», либо «дата поселения/выселения», либо «вылет/возврат обратного рейса»); во второй вручную пропишите то количество дней, на которое надо «сместить» эту точку отсчета, чтобы получить точную дату услуги. Т.е. если услуга начинается/заканчивается «в тот же день», что и точка отсчета, то в этой колонке оставьте значение «0». Если же «смещения» есть, то укажите там то количество дней, на которое надо сместить дату.

Количества дней для смещения могут быть как положительными (тогда они добавляются к точке отсчета), так и отрицательными (отнимаются от точки отсчета).

Как правильно задать «отсчет» для уточнения дат действия услуги – рассмотрим на примерах:

1. Донастроим ранее описанный «Новогодний ужин» (на срезке выделено сиреневым цветом), который попадает в туры по самому мягкому ограничению (т.е. если тур «любой своей датой» пересекается с датой этой услуги). А если, например, это автобусный тур и данная дата (31.12.16) как раз попадает на время «в пути туда» или «в пути обратно» - как исключить услугу из такого тура? Чтобы защититься от попадания услуги в такой тур – следует в голубых и зеленых колонках привязать данную услугу не к началу и окончанию тура, а к его поселению и выселению. Т.е.

точкой отсчета для начала услуги - выбрать «Check-in», смещение 0; точкой отсчета для окончания услуги - «Check-out», смещение 0.

	Category	Service	Otty	Time	Tour	StEvt	StOff	FinEvt	FinOff	Curr	Supplier	Hide	Supp	Destin	Trans	Profit	Disco	P	+	H
-	-	Транспортный сбор предновогод.	на человек	разово	Start tour date	Tour Start	0	Tour Finish	0	USD	Alfa Serv			Зима						
-	-	Виза	на человек	разово	Start tour date	Tour Start	0	Tour Finish	0	USD	TAC			Зима					+	+
-	-	Новогодний ужин	на человек	разово	Any tour date	Check-in	0	Check-out	0	USD	ALPHATF			Зима						
-	-	Страховка	на человек	день	Start tour date	Tour Start	0	Tour Finish	0	UAH	China Tre			Зима						
-	-	Страховка	на человек	день	Start tour date	Check-in	0	Check-out	0	UAH	Bonsai Ci			Зима						
-	-	Трансфер	на человек	разово	Start tour date	Check-in	0	Check-out	0	USD	ALPHATF			Зима						
-	-	Трансфер	на номер	разово	Start tour date	Check-in	0	Check-in	0	USD	ALPHATF			Зима						
-	-	Трансфер	на номер	разово	Start tour date	Check-out	0	Check-out	0	USD	ALPHATF			Зима						
-	-	Услуги гида	на номер	сутки	Every tour date	Check-in	0	Check-out	-1	USD	ALPHATF			Зима						
-	-	Фиксированная ба	на человек	разово	Start tour date	Tour Start	0	Tour Finish	0	USD	ITITBIT			Зима						
-	-	Экскурсия	на человек	разово	Any tour date	Check-in	1	Check-in	1	USD	ALPHATF			Зима						
-	-	билет				Direct Passa		Back Passa		USD	ITITBIT			Зима						

2. Настраиваем два вида Страховок – одна из них полная, т.е. захватывает весь период тура целиком, а вторая предоставляется только на период проживания (без учета времени на транспортировку). Обе страховки расценены одинаково, т.е. из расчета «на человека в день». При этом:

Полная страховка (на верхней срезке выделена красным) – по признаку «тур» привязана к старту; начинается она с той же даты, что и начало тура (т.к. точкой отсчета выбран «Tour Start» и смещения нет – оно равно нулю); заканчивается она в ту же дату, что и конец тура (точкой отсчета выбран «Tour Finish», смещение 0).

Страховка только на время проживания (на верхней срезке выделена зеленым) - по признаку «тур» привязана к старту; начинается она с той же даты, что и начало проживания (точкой отсчета выбран «Check-in», смещение 0); заканчивается она в ту же дату, что и конец проживания (точкой отсчета выбран «Check-out», смещение 0).

3. Настраиваем Услуги гида (на верхней срезке выделено синим), которые в данном примере могут быть предоставлены на всю продолжительность тура, исключая время в пути и последний день проживания: по признаку «тур» выбираем самое жесткое ограничение (весь попадает в период); начало привязываем к началу проживания (точкой отсчета выбран «Check-in», смещение 0); окончание привязываем к концу проживания (точкой отсчета выбран «Check-out»), но смещение задаем не 0, а «-1» (т.е. за одну дату до окончания проживания).

4. Настраиваем Экскурсию обзорную (на верхней срезке выделено оранжевым), которая, для примера, хоть и действует в течение широкого периода, но возможна только в один четко обозначенный день каждого тура (независимо от его длительности), а именно на следующий день после поселения.

По признаку тур можно выбрать любое ограничение (например как на срезке - самое мягкое), точкой отсчета для начала услуги – следует выбрать «Check-in», смещение 1; точка отсчета для окончания услуги – будет точно такая же, т.е. тоже «Check-in», смещение 1.

В следующих колонках формы Сервисы (см срезки внизу):

- Правой кнопкой мыши выбираются Валюта и Поставщик данной услуги.

- В колонке «Hide» - птичка в этой колонке не проставляется, а только отображается (если предварительно в Справочнике настроить данную категорию услуг как «невидимую» для покупателя). И тогда эта услуга войдет в стоимость тура, но в составе тура при бронировании покупатель (и турист, и агент) ее не увидит – она будет от него «скрыта». Чтобы настроить данную услугу как «невидимую» в справочнике, следует зайти в окно «Справочники-Услуги-Прочие»,

установить курсор на строке нужной категории услуг и проставить птичку в колонке «Не отображать покупателю» (в нашем примере на срезках – это услуга «Фиксированная банковская ставка...», выделено красным).

Services															Include from Other destinations	
		Category	Service	Qtty	Time	Tour	StEvt	StOff	FinEvt	FinOff	Currency	Supplier	Hide	Supp Title	Desti	
=	-	Виза		на чел	разово	Start tour da	Tour Star	0	Tour Fini	0	USD	TAC	<input type="checkbox"/>		Зима	
=	-	Страховка		на чел	день	Start tour da	Tour Star	0	Tour Fini	0	UAH	China Tr	<input type="checkbox"/>		Зима	
=	-	Трансфер	групповой	на номе	разово	Start tour da	Check-in	0	Check-oi	0	USD	ALPHA1	<input type="checkbox"/>	Transf	Зима	
=	-	Трансфер	групповой	на номе	разово	Start tour da	Check-in	0	Check-oi	0	USD	Bonsai	<input type="checkbox"/>		Зима	
=	-	Фиксированная		на чел	разово	Start tour da	Tour Star	0	Tour Fini	0	USD	ITITBIT	<input checked="" type="checkbox"/>		Зима	
=	-	Билет					Tour Star		Check-oi		UAH	ITITBIT	<input type="checkbox"/>		Зима	

Справочники

Параметры системыГеографияУслугиПартнерыКлиентыВалютыПродажиСотрудникиИмпорт/Экспорт

РазмещениеПрочие

Категории доп. услуг

	Id	Наименование	не отображать покупателю
+	700	Виза	<input type="checkbox"/>
=	701	Страховка	<input type="checkbox"/>
=	702	Трансфер	<input type="checkbox"/>
=	703	Аренда автомобиля	<input type="checkbox"/>
=	704	Экскурсия	<input type="checkbox"/>
=	705	Услуги гида	<input type="checkbox"/>
=	706	Тур пакет	<input type="checkbox"/>
=	707	Проездной документ	<input type="checkbox"/>
=	708		<input type="checkbox"/>
-	100343	билет	<input type="checkbox"/>
=	104616	Фиксированная банк.ставка	<input checked="" type="checkbox"/>
=	107082	Handling fee	<input type="checkbox"/>

Тип транспорта

	Id	№	Наименование
+	600	0	авиа
	601	0	автобус
	602	0	ж/д
	603	0	корабль
	604	0	автомобиль

Схемы транспорта

	№	Наименование
=	-	0 комби-автобус

- В колонке «SuppTitle» (на нижней срезке выделено красным) - услуге можно присвоить дополнительное «рабочее» наименование, которое будет выводиться потом в документацию, направляемую поставщику данной услуги. В нашем примере – клиент в заказе увидит услугу «Трансфер», а в запрос поставщику – эта услуга войдет как «Transfer».

Services															Include from Other destinations	
	+	Category	Service	Qtty	Time	Tour	StEvt	StOff	FinEvt	FinOff	Currency	Supplier	Hide	Supp Title	Desti	
=	-	-	Транс	на чел	разово	Start tour	Tour Star	0	Tour Finish	0	USD	Alfa Se	<input type="checkbox"/>		Зима	
=	-	Виза		на чел	разово	Start tour	Tour Star	0	Tour Finish	0	USD	TAC	<input type="checkbox"/>		Зима	
=	-	Новогодни		на чел	разово	Any tour d	Check-in	0	Check-out	0	USD	ALPHA	<input type="checkbox"/>		Зима	
=	-	Страховка	полна:	на чел	день	Start tour	Tour Star	0	Tour Finish	0	UAH	China T	<input type="checkbox"/>		Зима	
=	-	Страховка	только	на чел	день	Start tour	Check-in	0	Check-out	0	UAH	Bonsai	<input type="checkbox"/>		Зима	
=	-	Трансфер	группс	на чел	разово	Start tour	Check-in	0	Check-out	0	USD	ALPHA	<input type="checkbox"/>	Transfer	Зима	
=	-	Трансфер	авто	на ном	разово	Start tour	Check-in	0	Check-in	0	USD	ALPHA	<input type="checkbox"/>	Transfer	Зима	
=	-	Трансфер	авто	на ном	разово	Start tour	Check-out	0	Check-out	0	USD	ALPHA	<input type="checkbox"/>	Transfer	Зима	
=	-	Услуги гид		на ном	сутки	Every tour	Check-in	0	Check-out	-1	USD	ALPHA	<input type="checkbox"/>		Зима	

- Колонка «Destinations» содержит информацию о том Направлении, под которое вы настроили данную услугу. В тех случаях, когда эта же услуга «обслуживает» и другие направления данной страны (в нашем примере Виза, на рис выделено красным) – доподключите ее к ним: кликните в ячейке правой кнопкой мыши и проставьте в открывшемся справа окошке птички напротив нужных направлений. После чего закройте окошко стандартным способом (крестиком справа вверх).

Птичку «included» в данном окошке (выделено синим) – используйте когда направлений много, она позволит вам оставить в перечне только те из них, которые уже «включены» для данной услуги. Соответственно при снятой птичке – в перечне отображаются все направления данной страны.

Следующие три колонки формы Сервисы – управленческие. Здесь задаются такие важные признаки, как «привязка» услуги к транспорту, к процентной прибыли, к агентской скидке.

- «Transports» - правой кнопкой мыши те услуги, которые связаны с транспортом (например билет на автобус, авиабилет), следует «привязать» к конкретному рейсу, одному или нескольким (если она одинаково их «обслуживает»). В нашем примере на срезке (выделено красным) – билет «привязан» сразу к двум транспортным средствам, настроенным для данного направления. Привязка делается стандартно – правой мышкой кликаем в ячейке, в открывшемся окошке проставляем птички и закрываем окошко.
- «Profit» - облагать ли цену данной услуги той основной (процентной) прибылью, которая заложена в прайсах отеля под разные тарифы для этого отеля. В нашем примере на срезке (выделено синим) – для услуги Экскурсия есть птичка в этой колонке, т.е. в пакете она будет просчитана с учетом тех процентных «продажных» надбавок, которые вы заложили на каждый свой отельный прайс в закладке «Sale Price Categories».
- «Discount» - начислять ли «агентскую» комиссию по этой услуге. Сам размер дисконта и профита (для этих доп. сервисов) - будет тот же, что и у прайса. В нашем примере на срезке (выделено синим) – для услуги Экскурсия нет птички в этой колонке, т.е. агент не получит от этой услуги тот процент комиссии, которые вы заложили для него в закладке «Customer Discounts».

К управленческим относятся также и остальные колонки, в том числе те, которые выделены красной заливкой.

Services		Include from Other destinations																								
+	Category	Service	Qty	Time	Tour	StEvt	StOff	FinEvt	FinOff	Currency	Supplier	Hide	Sup Title	Dest	Trans	Profit	Discount	P +=	H +=	T +=	Sale	Same Supplier	net	sale		
-	Аренда авто	Apt Alg	на 3: разо	Any	Chec	0	Check	0	EUR	Abi d'O	<input type="checkbox"/>		Nord		<input type="checkbox"/>	<input type="checkbox"/>		+	+		<input type="checkbox"/>	<input type="checkbox"/>		0	0	
-	Трансфер	прямой	на 3: разо	Start	Chec	0	Check	0	EUR	Accor t	<input type="checkbox"/>		Akk	Nord		<input checked="" type="checkbox"/>	<input type="checkbox"/>		+	+		<input type="checkbox"/>	<input type="checkbox"/>		0	0
-	Услуги гда	Русско	на н: сутк	Any		0		0	EUR	Cercavt	<input type="checkbox"/>		Nord		<input checked="" type="checkbox"/>	<input type="checkbox"/>		+	+		<input type="checkbox"/>	<input type="checkbox"/>		0	0	
-	-	Комуне	на ч: сутк	Start	Chec	0	Check	0	EUR	Abi d'O	<input type="checkbox"/>		Nord		<input checked="" type="checkbox"/>	<input type="checkbox"/>		=	=		<input type="checkbox"/>	<input type="checkbox"/>		0	0	
-	Трансфер	в обе с			Direct		Back F		EUR	Atahote	<input type="checkbox"/>		Nord	Киев	<input type="checkbox"/>	<input type="checkbox"/>		=		=	<input type="checkbox"/>	<input type="checkbox"/>		0	0	



- Колонки «Р», «Н», «Т» – управление подключением услуги к нужному типу товара. «Р» (выделено красным) – включаем услугу в **полные пакеты** (т.е. те, в которых есть и проживание, и проезд), «Н» (выделено зеленым) - в **пакеты под наземку**, «Т» (выделено синим) – в **транспортные** туры (в настоящее время колонка «Т» еще не активна - функция отдельной продажи транспорта пока не работает). Включение производится путем проставления символов «=» (если услуга входит в цену пакета) или «+» (чтобы услугу можно было дозаказывать сверх пакета). Пустое значение в ячейке – услуга не применяется для данного типа товара. **Обратите внимание:** в полный пакет может быть включена любая услуга, в наземку – только те услуги, которые не имеют привязки к транспорту, в транспорт – только те услуги, которые наоборот связаны с транспортом (и не имеют отношения к отелю).
- Колонка «Sale» - основное включение услуги в расчет, которое сразу же запускает формирование всех вышеуказанных типов товара в онлайн.
- Колонка «Same Supplier» - включает данную допслужбу в тур только при условии, что ее поставщик и поставщик отеля «один и тот же». Например у вас настроено несколько «коммунальных такс» от разных поставщиков – тогда птичка в этой колонке позволит каждой «таксе» привязаться только к тем отелям, у которых тот же поставщик, что и у нее.
- Последние две колонки (net и sale) – информативные, там отображаются результаты «расценивания» сервисов (общие кол-ва введенных по каждой услуге «неттовых» и «предпродажных» цен, см. пример на нижней срезке).

Services		Include from Other destinations																								
⌂	+	Category	Ser	Qty	Time	Tour	StEvt	StOff	FinEvt	FinOff	Curr	Supplier	Hide	Supp Title	Des	Tra	Profit	Disc	P +=	H +=	T +=	Sale	Same Supplier	net	sal	
=	-	Коммун. такса	Кол	на человек	разово	Start tour da	Check-in	0	Check-out	0	EUR	Морская звезда	<input type="checkbox"/>		Толп	<input checked="" type="checkbox"/>	<input type="checkbox"/>		=	=		<input checked="" type="checkbox"/>	<input checked="" type="checkbox"/>		1	1
=	-	Коммун. такса	Кол	на человек	разово	Start tour da	Check-in	0	Check-out	0	EUR	USB-travel	<input type="checkbox"/>		Толп	<input checked="" type="checkbox"/>	<input type="checkbox"/>		=	=		<input checked="" type="checkbox"/>	<input checked="" type="checkbox"/>		1	1
=	-	Коммун. такса	Кол	на человек	разово	Start tour da	Check-in	0	Check-out	0	EUR	TEDDY KAM	<input type="checkbox"/>		Толп	<input checked="" type="checkbox"/>	<input type="checkbox"/>		=	=		<input checked="" type="checkbox"/>	<input checked="" type="checkbox"/>		2	2
=	-	Коммун. такса	Кол	на человек	разово	Start tour da	Check-in	0	Check-out	0	EUR	Турал	<input type="checkbox"/>		Толп	<input checked="" type="checkbox"/>	<input type="checkbox"/>		=	=		<input checked="" type="checkbox"/>	<input checked="" type="checkbox"/>		1	1
=	-	Страховка	Меж	на человек	сутки	Start tour da	Direct Passa	0	Back Passa	0	EUR	TK Белт	<input type="checkbox"/>		Лет	<input checked="" type="checkbox"/>	<input type="checkbox"/>		=	=		<input checked="" type="checkbox"/>	<input type="checkbox"/>		1	1
=	-	Трансфер	Гру				Direct Passa		Back Passa		EUR	TK Белт	<input type="checkbox"/>		Лет	Кие	<input checked="" type="checkbox"/>	<input type="checkbox"/>		=	=		<input checked="" type="checkbox"/>		31	31
=	-	Услуги гида	Ин	на человек	разово	Start tour da	Check-in	0	Check-out	0	EUR	TEDDY KAM	<input type="checkbox"/>		Толп	<input checked="" type="checkbox"/>	<input type="checkbox"/>		=	=		<input checked="" type="checkbox"/>	<input checked="" type="checkbox"/>		1	1
=	-	Услуги гида	Ин	на человек	разово	Start tour da	Check-in	0	Check-out	0	EUR	USB-travel	<input type="checkbox"/>		Толп	<input checked="" type="checkbox"/>	<input type="checkbox"/>		=	=		<input checked="" type="checkbox"/>	<input checked="" type="checkbox"/>		5	5
=	-	Услуги гида	Ин	на человек	разово	Start tour da	Check-in	0	Check-out	0	EUR	Турал	<input type="checkbox"/>		Толп	<input checked="" type="checkbox"/>	<input type="checkbox"/>		=	=		<input checked="" type="checkbox"/>	<input checked="" type="checkbox"/>		1	1
📄	-	билет авиа	Ави				Direct Passa		Back Passa		USD	Универсально	<input type="checkbox"/>		Лет	Кие	<input checked="" type="checkbox"/>	<input type="checkbox"/>		=	=		<input checked="" type="checkbox"/>		5	59
=	-	билет авиа	Ави				Direct Passa		Back Passa		USD	Универсально	<input checked="" type="checkbox"/>		Лет	Кие	<input checked="" type="checkbox"/>	<input type="checkbox"/>		=	=		<input checked="" type="checkbox"/>		5	84
=	-	билет авиа	Ави				Direct Passa		Back Passa		USD	Универсально	<input type="checkbox"/>		Лет	Кие	<input checked="" type="checkbox"/>	<input type="checkbox"/>		=	=		<input checked="" type="checkbox"/>		2	14

### Специфика настройки услуг, «привязанных» к Транспорту

Полные пакеты (т.е. такие, в которых содержатся обе основные услуги – и проживание, и транспортировка) отображаются в онлайн только при одном условии – если хоть одна услуга в Сервисах данного направления не только включена в состав таких пакетов в колонке «Р» (символом «=»), но еще и «привязана» к рейсам нужного транспортного средства.

А поскольку в окне «Настройка рейсов» расценивание услуг транспортировки сейчас не ведется, то эта услуга должна еще и отвечать за стоимость данной транспортировки в пакете.

Поэтому большое значение имеет то, как настроены параметры той услуги, которая будет «базовой» для данного транспорта – при их неправильной настройке программа не сможет не только «оценить» стоимость рейсов, но даже и подтянуть эти рейсы (и их пакеты) в онлайн.

Рассмотрим на конкретном примере настройку такой услуги (как правило это **Билет**), «несущей ответственность» и за отображение всех туров с данным транспортом в онлайн, и за правильную оценку стоимости данного рейса в пакете.





## Процедура «расценки» сервисов

По клику на кнопку «=» в строке каждой услуги – открывается форма для ввода цен этой услуги.

[illegible]

В «шапке» этой формы – отображается расцениваемая услуга, инфо об основных ее настроечных параметрах и набор дополнительных фильтров (рекомендации по применению которых см. далее, в конце раздела).

В теле формы – две подзакладки: голубая закладка служит для ввода «неттовых» цен (выделено зеленым), розовая закладка – для ввода «предпродажных» цен данной услуги (выделено синим).

### Принцип и последовательность ввода цен

В результате заполнения таблица с ценами (и неттовыми, и предпродажными) имеет вид разветвленного «дерева», «стволом» которого являются **периоды** (сезоны действия) расцениваемой услуги.

Разветвлять ценовое дерево от ствола до веток нужной глубины можно по таким параметрам:

1. По **ночам** – т.е. задавать зависимости от продолжительности туров
2. По **городам** отелей и **городам** транспортов.
3. По **отелям** любого из городов
4. **Внимание!** По транспортам обратите внимание на следующее: предварительно для всех рейсов направления (и автобусов, и авиа) следует проверить в окне «Настройки рейсов» – указаны ли у них «Город вылета» (**Начало**) и «Город прилета» (**Конец**), включены ли там все нужные города отелей «по маршруту» **птичками** (в табличке, открывающейся по нажатию кнопки «города отелей») и проставлены ли для них **«запреты транспортировок»** для несочетаемых рейсов. Если этого нет – и уточнение сервисов по городам транспорта будет невозможным, и турпакеты с такими транспортами не попадут в продажу.

На срезках ниже – примеры расцененных услуг с уточнениями цен разной степени «глубины».

1. На этой срезке - задан один широкий период (разбивки на подпериоды нет), внутри которого идет уточнение цен по возможным проживаниям (ночам).

[illegible]

2. На этой - есть разбивка сезона на отдельные подпериоды, внутри каждого из которых задано уточнение цен по ночам.

Net Prices										Sale Prices																			
Sale Prices																													
		Period	Nights	Local	Far Station	Adult	22	21	20	19	18	17	16	15	14	13	12	11	10	9	8	7	6	5	4	3	2	1	0
=	-	10.06.16-11.06.16	-All-																										
=	-		1-7			178																					50		
=	-		8-14			200																					50		
=	-		15-21			260																					50		
=	-		22-28			290																					50		
=	-	17.06.16-18.06.16	-All-																										
=	-		1-7			180																					50		
=	-		8-14			200																					50		
=	-		15-21			265																					50		
=	-		22-28			295																					50		
=	-	24.06.16-25.06.16	-All-																										
=	-		1-7			185																					50		
=	-		8-14			205																					50		
=	-		15-21			265																					50		
=	-		22-28			295																					50		

3. На этот период - разбивки по ночам пребывания нет, уточнения внесены по городам прибытия транспорта.

Net Prices										Sale Prices																					
Net Prices																															
☒		Period	Nights	Local Station	Far Station	Adult	22	21	20	19	18	17	16	15	14	13	12	11	10	9	8	7	6	5	4	3	2	1	0		
☒	-	24.04.16-30.09.16	-All-																												
	-	24.04.16-30.09.16	-All-	Бургас	Албена	15																									
	-	24.04.16-30.09.16	-All-	Бургас	Аркутино	23																									
	-	24.04.16-30.09.16	-All-	Бургас	Ахелой	15																									
	-	24.04.16-30.09.16	-All-	Бургас	Балчик	22																									
	-	24.04.16-30.09.16	-All-	Бургас	Бургас	12																									
	-	24.04.16-30.09.16	-All-	Бургас	Боя	25																									

4. На последней срезке пример высокой степени разветвления: в рамках периода ведется уточнение по ночам (продолжительностям), в рамках каждой продолжительности – уточнение цен по городам отелей, а в некоторых городах еще и по отелям.

Net Prices										PreSale Prices																					
Net Prices																															
		Period		Nights		City	Hotel	Adult	22	21	20	19	18	17	16	15	14	13	12	11	10	9	8	7	6	5	4	3	2	1	0
=	-	07.02.16-31.05.16		-All-																											
=	-	07.02.16-31.05.16		3-28																											
-		07.02.16-31.05.16		3-28		Alghero-Riviera dell Cora		57																							
-		07.02.16-31.05.16		3-28		Alghero-Riviera dell Cora	CARLOS V	100																							
-		07.02.16-31.05.16		3-28		Alghero-Riviera dell Cora	CORTE ROSADA																								
-		07.02.16-31.05.16		3-28		Alghero-Riviera dell Cora	DEI PINI																								
-		07.02.16-31.05.16		3-28		Alghero-Riviera dell Cora	GLI EUCALIPTI RES.	45																							
-		07.02.16-31.05.16		3-28		Alghero-Riviera dell Cora	OASIS																								
-		07.02.16-31.05.16		3-28		Alghero-Riviera dell Cora	OASIS RESIDENCE																								
-		07.02.16-31.05.16		3-28		Alghero-Riviera dell Cora	RINA	65																							
-		07.02.16-31.05.16		3-28		Alghero-Riviera dell Cora	VILLA LAS TRONAS																								
-		07.02.16-31.05.16		3-28		Alghero-Riviera dell Cora	VILLA MOSCA CHAF																								
-		07.02.16-31.05.16		3-28		Badesi		55																							
-		07.02.16-31.05.16		3-28		Baja Sardinia-Costa Sme		45																							
-		07.02.16-31.05.16		3-28		Budoni		35																							

### Последовательность заполнения таблицы цен:

Начинаем с ввода **периода** действия данной услуги – нажимаем соответствующую кнопку (выделена красным) и вводим нужные даты начала и окончания периода. Это может быть или «широкий» период на весь сезон (по умолчанию программа позволяет задать период длительностью до 1 года, начиная с текущей даты), или более узкий. При необходимости добавьте последовательно весь перечень нужных периодов (как в нашем примере).

Net Prices

	Period	Nights	City	Hotel	Adult	22	21	20	19	18	17	16	15
	+	+											
= - +	07.02.16-31.05.16	-All-											
= - +	01.06.16-31.08.16	-All-											
= - +	01.09.16-31.10.16	-All-											

Change ...

☒ Period

07.02.2016 31.05.2016

☐ Nights Range

OK

Если цена вашей услуги зависит только от периодов – построчно для каждого периода вводите его цены (в соответствующие колонки взрослых и детей).

Параметр «-All-» в колонке «Ночи» - свидетельствует о том, что введенная в данной строке цена по умолчанию считается действующей для туров любой длительности, т.е. от 1 до 28 ночей.

В случае, когда это не так и надо уточнить цену по этому признаку тоже (**разная цена на разные продолжительности туров**) – создайте в своем «дереве» дополнительные ветки, используя кнопку «+» в колонке «Ночи» (на срезке выделено синим).

Для этого установите курсор на строке периода - и последовательно нажимайте эту кнопку, заполняя форму и добавляя таким способом нужные промежутки ночей.

В нашем примере на срезке – по этому признаку в периоде «01.06.16-31.08.16» сделана разбивка на «3-6» и «7-28» ночей.

Add new ...

☐ Period

01.06.2016 31.08.2016

☒ Nights Range

3 6

OK

После ввода цен (см. на срезке) видим, что на первый период (01.06.16-31.08.16) – своя цена «130» для туров от 3 до 6 ночей, другая цена «120» для туров от 7 ночей и выше.

А в том подпериоде, где нет уточнений по ночам (01.09.16-31.10.16), проставлена общая цена «100» под туры всех продолжительностей.

Net Prices													
	Period	Nights	City	Hotel	Adult	22	21	20	19	18	17	16	15
	+	+											
= - +	01.06.16-31.08.16	-All-											
= - +	01.06.16-31.08.16	3-6			130								
= - +	01.06.16-31.08.16	7-28			120								
= - +	01.09.16-31.10.16	-All-			100								

**Итого:** для того, чтобы наполнить ценовое «дерево» ветками первого уровня (**периодами** и **ночами**) – используются две большие кнопки «+» в заголовках соответствующих колонок таблицы (на срезке внизу - выделено красным).

А вот для формирования веток более низкого уровня (**городов** и **отелей**) – ничего уже добавлять не надо, для этого достаточно развернуть нужную «маленькую» кнопку «+» в строке конкретного периода (на срезке выделено зеленым).

В нашем примере: развернули кнопку на «периоде» (01.06-31.08) – увидели его деление на «ночи», далее развернули кнопку на «ночах» (3-6) – в колонке городов отобразились все «города» отелей данной страны. Идем еще глубже и развернем кнопку на любом из городов – в колонке увидим все отели данного города.

Ну и далее, углубившись по мере необходимости на требуемую «глубину», вводите цены, уточненные по этим признакам.

Net Prices												
Net Prices												
		Period		Nights		City	Hotel	Adult	22	21	20	19
=	-		07.02.16-31.05.16		-All-							
=			01.06.16-31.08.16		-All-							
=	-		01.06.16-31.08.16		3-6			130				
			01.06.16-31.08.16		3-6		Alghero-Riviera del Corallo					
			01.06.16-31.08.16		3-6		Alghero-Riviera del Corallo	CARLOS V				
			01.06.16-31.08.16		3-6		Alghero-Riviera del Corallo	CORTE ROSADA				
			01.06.16-31.08.16		3-6		Alghero-Riviera del Corallo	DEI PINI				
			01.06.16-31.08.16		3-6		Alghero-Riviera del Corallo	GLI EUCALIPTI RES				
			01.06.16-31.08.16		3-6		Alghero-Riviera del Corallo	OASIS				
			01.06.16-31.08.16		3-6		Alghero-Riviera del Corallo	OASIS RESIDENCE				
			01.06.16-31.08.16		3-6		Alghero-Riviera del Corallo	RINA				
			01.06.16-31.08.16		3-6		Alghero-Riviera del Corallo	VILLA LAS TRONAS				
			01.06.16-31.08.16		3-6		Alghero-Riviera del Corallo	VILLA MOSCA CHAF				
			01.06.16-31.08.16		3-6		Badesi					
			01.06.16-31.08.16		3-6		Baia Sardinia-Costa Smerak					

### Правила, по которым «работают» базовые и уточненные цены

При расценке услуг, настроенных из расчета «на человека», цены следует вводить отдельно для взрослых (колонка «Adult») и отдельно для детей в привязке к их возрастам.

Те возрасты, которые прописаны в заголовках колонок ценовой таблицы (от 0 до 22 лет), следует воспринимать как возраст «до» (т.е. если, например, «5» - то это аналог «4,99» лет).

При расценке услуг, настроенных из расчета «на номер» или «на заказ», цена вводится только во «взрослую» колонку «Adult» (детские не используются).

Цены «распространяются» по ценовому дереву по принципу «сверху вниз» и «слева направо».

### Что обозначает принцип «сверху-вниз»:

- Чем выше в ценовом дереве расположена цена, тем она «базовее» для данного периода. Т.е. цена в самой верхней строке этого периода – считается действующей для всех веток этого периода.
- Если в нижележащей ветке встретилась собственная «уточненная» цена – то верхняя цена прекращает свое действие по отношению к этой ветке. Т.е. в каждой нижележащей ветке –

действует либо ее собственная «уточненная» цена, либо при отсутствии таковой та цена, которая расположена уровнем выше.

Рассмотрим на примере ценового дерева на срезке:

Net Prices											
			Period		Nights		City	Hotel	Adult	22	21
			+		+						
=	-	☐	07.02.16-31.05.16	☐	-All-				100		
	-		07.02.16-31.05.16		-All-	☐	Alghero-Riviera dell C		60		
	-		07.02.16-31.05.16		-All-		Alghero-Riviera dell C	CARLOS V	75		
			07.02.16-31.05.16		-All-		Alghero-Riviera dell C	CORTE ROSADA			
			07.02.16-31.05.16		-All-		Alghero-Riviera dell C	DEI PINI			
			07.02.16-31.05.16		-All-		Alghero-Riviera dell C	GLI EUCALIPTI RES			
	-		07.02.16-31.05.16		-All-		Alghero-Riviera dell C	OASIS	80		
			07.02.16-31.05.16		-All-		Alghero-Riviera dell C	OASIS RESIDENCE			
			07.02.16-31.05.16		-All-		Alghero-Riviera dell C	RINA			
			07.02.16-31.05.16		-All-		Alghero-Riviera dell C	VILLA LAS TRONAS			
			07.02.16-31.05.16		-All-		Alghero-Riviera dell C	VILLA MOSCA CHAF			
			07.02.16-31.05.16		-All-	⊕	Badesi				
			07.02.16-31.05.16		-All-	⊕	Baja Sardinia-Costa S				
	-		07.02.16-31.05.16		-All-	⊕	Budoni		45		
			07.02.16-31.05.16		-All-	☐	Cannigione-Costa Sm				

- Главенствующей является цена услуги, введенная в самой верхней строке данного периода («100», на срезке выделено красным).

- Эта цена по умолчанию распространяется на все города и отели – кроме тех, по которым есть собственные (уточняющие) цены.

В нашем примере на срезке: на все города кроме двух - распространяется цена «100» (там уточнений нет), а на два города (на срезке выделено зеленым) введена их собственная цена («60» и «45»).

Точно так же в подчиненной ветке «отелей» первого города – действует цена «60» (на те отели, где собственных цен нет) или новая цена «75» и «80» (на срезке выделено синим).

Т.е. уточнение делается как бы с нижнего уровня наверх - и если «нижней» цены нет, то действует та, что уровнем выше.

#### **Что обозначает распространение цены «слева-направо»:**

Главенствующей является цена в колонке «взрослого места» - она по умолчанию распространяется и на все детские возрасты тоже, при условии что в строке нет для них собственных цен.

Детские цены – следует задавать в соответствии с «точкам перегиба» возрастов.

В нашем примере на срезке:

- «Перегибаемыми» в верхней строке являются возрасты «2» и «14» (выделено красным), Соответственно запись цены расшифровывается так: реб(0-2)=50, реб(2-14)=80, остальные приравниваются к взрослым.

- Цены в нижней строке (уточненная по отелю, выделено зеленым) расшифровываются так: реб(0-2)=0 (бесплатно), от 2 лет – платят как и взрослые (80).



- 
- The screenshot shows the 'Net Prices' application interface. The main window has a title bar 'Net Prices' and a menu bar with 'File', 'Edit', 'View', 'Tools', 'Help', and 'Print'. The main area contains a table with the following columns: Period, Nights, City, Hotel, Landed in, Adult, and 22 additional columns. The table contains data for various hotels and periods. A red circle highlights the 'Print' icon in the bottom left corner. A Microsoft Visual FoxPro dialog box is open in the bottom right corner, asking 'Do you want to clear prices for Голден Санд->Рута?' with 'OK' and 'Отмена' buttons.

Net Prices

Net Prices														
	.	#	Period	.	#	Nights	.	City	Hotel	Landed in	Adult	22	21	20
			+			+								
=	-		01.04.18-18.10.18			-All-								
	-		01.04.18-18.10.18			-All-		Nessebar			85			
			01.04.18-18.10.18			-All-		Nessebar	VIP					
	-		01.04.18-18.10.18			-All-		Варна			95			
			01.04.18-18.10.18			-All-		Варна	GRAND					
			01.04.18-18.10.18			-All-		Варна	New hotel/1					
			01.04.18-18.10.18			-All-		Голден Санд						
	-		01.04.18-18.10.18			-All-		Голден Санд	Luna		65			
	-		01.04.18-18.10.18			-All-		Голден Санд	Амбасадо,		45			
			01.04.18-18.10.18			-All-		Голден Санд	Рута					

- |   |                   |      |             |             |    |
|---|-------------------|------|-------------|-------------|----|
| - | 01.04.18-18.10.18 | -AS- | Нессебар    |             | 85 |
|   | 01.04.18-18.10.18 | -AS- | Нессебар    | VIP         |    |
| - | 01.04.18-18.10.18 | -AS- | Варна       |             | 95 |
|   | 01.04.18-18.10.18 | -AS- | Варна       | GRAND       |    |
|   | 01.04.18-18.10.18 | -AS- | Варна       | New hotel/1 |    |
| - | 01.04.18-18.10.18 | -AS- | Голден Санд |             | 65 |
| - | 01.04.18-18.10.18 | -AS- | Голден Санд | Luna        |    |
| - | 01.04.18-18.10.18 | -AS- | Голден Санд | Амбасадор   |    |
|   | 01.04.18-18.10.18 | -AS- | Голден Санд | Рута        |    |



4. К чему это приведет в результате, т.е. как для этих 3-х отелей сработает «верхнее» уточнение цен (по городу):

- У отеля Рута – будет все нормально, потому что собственного уточнения в этом отеле нет (ячейка цены там реально пустая, без цены).

- На отели Луна и Амбассадор «верхнее» уточнение распространяться не будет, т.к. преимущество имеет их собственное «уточнение» - а оно у них есть, хоть и нулевое. Соответственно данная услуга в турпакеты этих отелей вообще не подтянется.

- Что сделать чтобы верхняя цена все же сработала и для этих отелей тоже - ДООЧИСТИТЬ их ценовые строчки, нажав на кнопку «-» в строке и подтвердив действие кнопкой ОК.

5. **Итого** по очистке «уточненных» цен допущено:

- Реальная очистка таких цен - выполняется программой только **после подтверждения** данного действия с вашей стороны. Если подтверждение не потребовалось – значит вы применили неправильный способ удаления цены!

- **Отсутствие кнопки «-»** в строке уточненной цены – это свидетельство того, что в данной строке нет уточненных цен, т.е. они либо вообще не вводились, либо были удалены **правильным способом**.

- **Наличие кнопки «-»** в строке с «пустой» ценой взрослого – это свидетельство того, что там цена была удалена **не по правилам**. Соответственно такую строку следует доочистить.

### Управление «фильтрами» в «шапке» формы

Чтобы отфильтровать содержимое ценовой таблицы по «городу» или «поставщику», выберите нужное правой кнопкой мыши и включите фильтр птичкой.

Чтобы отфильтровать по «продолжительности» или «дате» - установите нужное в белых полях и включите фильтр птичкой.

В нашем примере на срезке (выделено красным) – выборка сделана по городу и по продолжительности (5 ночей), соответственно этому выбору в таблице остались только цены для данного города под продолжительность «3-6».

Аренда автомобиля Apt Alghero-Porto Cervo (Costa Smeralda - Abi d'Oru Resort Srl. - [Service start: Check-in] - [Service finish: Check-out])

☐ Open All

Cities: ☒ Alghero-Riviera dell Corallo

Suppliers ☐

☒ Duration

5

☐ Date

07.02.16

Net Prices

PreSale Prices

☒ Net Prices

		Period		Nights		City	Hotel	Adult	22	21	20	19	18	17	16	15	14	13	12	11	10	9
=	-	01.06.16-31.08.16		3-6		Alghero-Riviera dell Cora		130														
		01.06.16-31.08.16		3-6		Alghero-Riviera dell Cora																

Очень удобна для работы группа фильтров «Open All» и «Not empty», с их помощью можно отображать таблицу в разных ракурсах. Первый фильтр - дает возможность в один клик «развернуть» одновременно все ветки ценового дерева. Второй фильтр – отображает в ценовом дереве только те ветки, где вносились цены (базовые и уточненные).

На нижней срезке (выделено зеленым) – пример того, как использованы оба эти фильтра (остались только веточки с ценами, все «плюсики» в дереве развернуты).





минимальную 0.01 (которая с учетом дальнейшего округления итоговых цен практически никак не отразится на общей стоимости пакета).

- Анализ цен ведется программой справа-налево, т.е. сначала проверяется наличие «предпродажных» цен этой услуги и именно они тянутся в калькуляцию пакетов как основные для формирования окончательной «продажной» цены данной услуги. Если же их нет, то за основу берутся «неттовые» цены услуги.
- Периоды в «предпродажных» и «неттовых» ценах могут не совпадать, допускаются также перекрестные наложения этих периодов.

## **Примеры из практики**

### **Вопросы по настройке допуг (Сервисов)**

**Пример 1:** Если одну и ту же связанную с транспортом услугу (например трансфер под конкретный рейс) надо включить и в состав полного пакета (т.е. в колонку «Р»), и в чисто транспортный тур (т.е. в колонку «Т»), то примите во внимание, что дисконт и профит распространяются на эту услугу только когда она в полном пакете. И не «работают» когда она только с транспортом. В таких случаях лучше настроить под эту услугу две строки:

- первую включить только в Пакеты и «обложить» ее неттовую цену основной надбавкой (профитом).
- вторую включить только в Транспорт и заложить нужную надбавку через «предпродажную» цену.

**Пример 2:** Для одних и тех же отелей могут быть 2 курортные таксы (от 2-х разных поставщиков). Надо: завести и расценить 2 строки с услугой «такса» (свою - под каждого из поставщиков), а затем в обоих строках проставить птичку в колонке "Тот же поставщик".

**Пример 3-1:** Трансферы зависят от аэропортов прилета (например двух - Варна и Бургас), их цена зависит также от того куда они включены – в полный пакет или только в наземку. Как их настроить:

- Создать 4 строки под трансферы, разбив их на 2 группы.
- Первые два (те, которые должны быть в составе пакетов) - привязать каждый к своему рейсу, расценить с уточнением цен по "финальным" городам (т.е. по тем городам отелей, которые в настройке рейсов у вас подключены к "маршруту" этого рейса кнопкой "города отелей"). И включить потом эти трансферы только в Пакеты (символом "=").
- Вторые два (те, что пойдут в наземку) – к рейсам не привязывать, но обозвать как-то понятно (чтобы по названию было видно для какого они аэропорта), расценить с уточнением цен «от отеля» или «по городам отелей», включить только в Наземку символом "+" (т.е. как «дозаказываемые»).

**Пример 3-2:** направление обслуживает только один рейс, но цена трансфера зависит и от «городов отелей» (например в Банско они или в Боровце), и от поставщиков этих отелей (например их не по одному, а по два):

- Под каждого Поставщика расценить по 2 строки трансферов - один уточнить «по городам отелей» под цены в Банско, второй под цены в Боровец.
- Включить эти трансферы символом "=" в Пакеты (т.е. в туры с транспортом), но без дополнительной «привязки» непосредственно к Транспорту. Это позволит для каждой услуги поставить птичку в колонке «Тот же поставщик» (на срезке выделено красным). Благодаря этому услуги попадут в пакеты правильно – каждый трансфер только в его отель (от того же Поставщика).

Hotels				Services				Parameters													
Category: <input type="text"/>																					
Services				Include from Other destinations																	
Category	Service	Отт	Time	Tour	StExt	StOff	FinExt	FinOff	Curr	Supplier	Hide	Supp	Destina	Trans	Profit	Disco	P	H	T	Sale	Same Supplier
-	Трансфер авто в отель	на номер	разово	Start tour dal	Check-in	0	Check-in	0	USD	Travelset		Tran:	Зима					++	++		
-	Трансфер авто из отеля	на номер	разово	Start tour dal	Check-out	0	Check-out	0	USD	Travelset		Tran:	Зима					+			
-	Трансфер в Банско (ALPHA)	на человек	разово	Start tour dal	Check-in	0	Check-out	0	EUR	ALPHATr			Зима					=			
-	Трансфер в Банско (Bulgarian)	на человек	разово	Start tour dal	Check-in	0	Check-out	0	EUR	Bulgarian			Зима					=			
-	Трансфер в Боровец (ALPHA)	на человек	разово	Start tour dal	Check-in	0	Check-out	0	EUR	ALPHATr			Зима					=			
-	Трансфер в Боровец (Bulgarian)	на человек	разово	Start tour dal	Check-in	0	Check-out	0	EUR	Bulgarian			Зима					=			
-	Услуги пиде	на номер	сутки	Every tour dal	Check-in	0	Check-out	-1	USD	ALPHATr			Зима					=			
-	Фиксирован	на человек	разово	Any tour dal	Tour Start	0	Tour Finish	0	USD	ITITBIT			Зима					=			
-	Экскурсия обзорная	на человек	разово	Any tour dal	Check-in	1	Check-in	1	USD	ALPHATr			Зима					=			
-	билет	на рейс "авиа1"		Direct Passa	Back				USD	ITITBIT			Зима	avia1				=			

**Пример 4:** Курортная такса – одна и та же для всех отелей города (например 80 евро/взр и 40 евро/реб). Но возрасты детей – в разных отелях разные, как настроить?

Надо уточнять цену курортной таксы непосредственно "по отелям". У многих отелей возрасты скорее всего совпадают - задайте в "базовой" строке цены именно под эти возрастные градации (которые чаще всего встречаются в отелях). Т.е. в верхней (базовой) строке у вас будет, например, такая градация: взр=80, реб(0-2)=0 (выделено зеленым), реб(2-12)=40 (выделено красным).

А в уточняющей строке конкретного отеля - те же цены, но своя градация по возрастам детей: взр=80, реб(0-2)=0, реб(2-13)=40 в одном из них, взр=80, реб(0-3)=0, реб(3-10)=40 в другом.

В итоге в тех отелях, где персонального уточнения нет, будут срабатывать базовые возрастные показатели, а там где есть – собственные возрасты.

Net Prices				PreSale Prices																							
nts	.	City	Hotel	Adult	22	21	20	19	18	17	16	15	14	13	12	11	10	9	8	7	6	5	4	3	2	1	0
		Alghero-Riv		80											40										0		
		Alghero-Riv	CARLOS V	80										40											0		
		Alghero-Riv	CORTE RO																								
		Alghero-Riv	DEI PINI																								
		Alghero-Riv	GLI EUCAL																								
		Alghero-Riv	OASIS	80													40							0			
		Alghero-Riv	OASIS RES																								
		Alghero-Riv	RINA																								

**Пример 5:** Вопрос по трансферам - есть один город, но 3 отеля в нем ТОЛЬКО под инд. трансфер. А остальные под групповой... От того же партнера. Как сделать ЗАПРЕТ просчета этих отелей под групповой трансфер?

Делаете две строки для этой доп. услуги – т.е. два трансфера, к транспорту их не привязываете, в групповом пишете НЕТТОВУЮ цену. Одну - на все отели.

Затем открываете в дереве этого сезона уточнения по городам и отелям - и в строчках тех трех отелей ставите в колонке "Взрослый" цену 0 (услуга с нулевой стоимостью взрослого – в туры подтягиваться не будет).

А в индивидуальном – наоборот: для всех отелей и городов НИЧЕГО не пишете (нет цены). Но в открывшемся дереве городов и отелей – задаете цену только для тех трех отелей, на которые распространяется данный трансфер.

**Пример 6:** Как считает сейчас перелет? Если разная стоимость «вылет 30.04» и «возврат 08.05».

Берет по вылету Туда? Или разбивает по половине от Туда и от Обратно?

Сейчас в базу заказы с рейсами ложатся так: услуги категории Транспорт подтягиваются из настройки рейсов как и раньше, т.е. двумя отдельными строками (с разбивкой на прямой и обратный). Но они БЕЗ цены (те цены, что были прописаны ранее в настройке рейсов – сейчас не работают).

А цены перелетов - задаются только через настройку авиабилета в Сервисах. И берутся по вылету - как цена в обе стороны. Т.е. вам в настройке авиабилета - надо уточнить цены по периодам вылета прямого рейса. Период может быть длительностью хоть и на одну дату (например 30.04) - а цену потом надо уточнить в рамках этого периода еще и по ночам.

Т.е. запись будет такой: период "30.04-30.04", для ночей "1-7" - цена1, для ночей "8-14" - цена2 и т.д. Т.е. привязка цен - идет к периодам вылета транспорта, а ночами - можно контролировать его возвраты.

**Пример 7:** По рейсам - можно ли сразу несколько рейсов прописать в допуглу Авиабилет?

Да, можно. Но надо проставить запреты пересечения рейсов.

Или если надо сочетать рейсы (с одного рейса туда, с другого обратно) – то не ставить запретов. Тогда сочетаться между собой будут ВСЕ возможные варианты, а цена - будет подтягиваться по прямому рейсу. Т.е. общая стоимость услуг транспортировки в заказе - будет равна стоимости билета «Туда» (а не так, как было в предыдущем выпуске программы - когда бралось отдельно пол-цены билета "Туда" и отдельно пол-цены билета «Обратно»).

### **Вопросы по настройке отелей**

**Пример 1:** Что делать, если не на весь сезон, а только на какой-то узкий период Отель дает денежную скидку (например 20 евро) на любую заявку – вне зависимости от кол-ва людей в этой заявке и от длительности тура (количества ночей проживания). Как настроить такую сезонную «отельную» скидку?

Сначала надо для этого отеля настроить СПО типа «замена цен» - задать там нужный период для скидки, а в колонке «Цена размещения в промо-период» задать очень незначительную скидку по отношению к стандартной цене (например 10 центов, т.е. запись в этой колонке будет выглядеть как «-0,10»). Т.е. цена проживания в этом СПО – будет после округления фактически такая же, как и базовая контрактная. Но при публикации в онлайн программа сопоставит реальные цены, а не округленные – соответственно «спо»-шная цена будет воспринята ею как более низкая, а значит и более приоритетная. В нашем примере (см. срезку) настроили такое СПО на период с 08.01.17.

"LA CONCEICAO"

Цены отеля | Ввод цены на место | Ввод цены на место | Промо СПО

Поставщик: ALPHATRAVEL USD на 1 ночь

Промо условия: Название СПО: yauuar-20 = + замена цен

Откл.	Туры (период)	Условие применения	Номера	Тип цены	Цена размещения в промо-ночи	Цена (замена) питания в промо-ночи	Промо-условия <9-7;14-11;...> или фикс. кол. ночей	Ночи только из промо-пер	с го-ловыв период	Бронирова
-	08.01.2017 20.01.2017	весь тур попадает в период	- Все -	на номер	2Ad+1Ch(0-6):~0.10	- Все -	=== BCE ===			за 0 ноч. до поселения

Размещения

Размещение	Цена	%	откл.
2Ad+1Ch(0-6)	-0.10		
2 взр.	-0.10		
1 взр.	-0.10		
3 взр.	-0.10		
2+1 (6-12)	-0.10		

Далее под это СПО надо просчитать отдельный прайс – и затем уже через закладку «Sale Price Categories» (ту, что служит для ввода продажных надбавок на прайсы) задать для этого прайса помимо вашей обычной процентной надбавки еще и разовую денежную скидку (20 евро). Напоминание: чтобы в этой формуле прописать деньги в виде скидки (а не как надбавку) – надо после служебного плюсики задавать число со знаком минус, т.е. запись будет выглядеть как «-20». В онлайн следует опубликовать оба прайса (и базовый, и этот специальный): тогда на тот сезон, что указан в спецпрайсе, в онлайн будут действовать скидочные цены. А до его начала и по его окончанию – базовые.

Morjim		LA CONCEICAO 3*					...		
Hotel Contract Prices			Sale Price Categories				Customer Discounts		
Sale Price Margin by Price Category									
	Contract	SPO	Sale No	Start From	start Till	Nights	Public Rate [perc]%+[once][night]	тариф для корпорантов [perc]%+[once][night]	тариф для...
	[ALPHATRAVEL]		<input checked="" type="checkbox"/>	0 30.09.2016	30.04.2017	-	10.00%+	10.00%+	10.00%
		yanuar-20	<input checked="" type="checkbox"/>	0 08.01.2017	20.01.2017	-	10.00%+-20.00	10.00%+-20.00	10.00%

Проверяем результат в онлайн:

- на 07.01.17 (до начала действия СПО) цена суточного пакета берется из базового прайса,
- на 08.01.17 (СПО вступило в силу) цена суточного пакета берется из специального прайса, разница в стоимостях составляет 20 у.е.

[Ссылка на страницу результата](#)    Обозначения: Цена пакета: NNN - Остановка продажи    - мгновенное подтверждение

Места на рейсе: + N 0 X - много | мало | запрос | нет

Всего найдено предложений: 2  
Страница: 1

Направление Город	Отель Питание	Номер Размещение	Период тура	Ночей	Цена пакета	Заказ до	Прайс-лист
Зима Morjim	LA CONCEICAO 3* - BB	STANDART 1 взр.	08.01-09.01.2017	1	90 USD	08.01.2017	yauuar-20
Зима Morjim	LA CONCEICAO 3* - BB	STANDART 1 взр.	07.01-08.01.2017	1	110 USD		

**Пример 2:** На какой-то узкий период Отель дает сложное спецограничение по проживанию, например такое:

- Если турист заехал в период по 29.12.16 включительно, то ограничений по проживанию для него нет, возможно любое (от 1 ночи и более).



По такому примеру: предположим стандартная цена отеля для размещения «1взр» в номере «Стандарт» составляет 12000 грн/ночь, соответственно за минимально возможный пакет (5 ночей) он заплатит 60000 грн. Турист, заехавший с опозданием, должен заплатить такую же сумму - поэтому делим ее на его реальные ночи проживания (4) и получаем новую суточную стоимость для такого заезда ( $60000/4=15000$  грн/ночь).

- По такому же принципу настраиваем и расцениваем каждую следующую дату заезда («начало тура»), попадающую в период спецограничений: на дату 01.01.17 проставляем возможные ночи проживания «3-3», новую суточную стоимость вычисляем как  $60000/3=20000$  грн/ночь (на рис выделено зеленым) и т.д.

- Ну а по окончании ограничений настраиваем последующий период в данном СПО аналогично первому (цена стандартная 100%; ограничений по ночам нет), т.е. повторяем те условия, которые соответствуют обычному режиму работы отеля.

Вот как выглядит результат просчета такого прайса на указанный период и калькуляция цены из этого прайса (на 31.12.16)

Daily prices													start from	start to	
Period/SPD	Base Board	Formula	Total	Fee	1	2	3	4	5	6	7	8	year	03.10.2016	02.02.2017
=== 03.10.31.12 ===	RO	=== CONTRACT ===	48000.00		12000.0	12000.0	12000.0	12000.0					year	03.10.2016	02.02.2017
		===== SPECIAL =====	50000.00		15000.0	15000.0	15000.0	15000.0					year	04.10.2016	01.01.2017
пакет		15000.00/15000.00/15000.00			+	+	+	+							

А так эти пакеты выглядят в онлайн:

Направление Город	Отель Питание	Номер Размещение	Период тура	Ночей	I	Цена пакета	Заказ до	Прайс-лист
Отдых Nessebar	VIP 7* - RO	STANDART 1 взр.	30.12-04.01.2017	5		60000 UAH	30.12.2016	пакет
Отдых Nessebar	VIP 7* - RO	STANDART 1 взр.	31.12-04.01.2017	4		60000 UAH	31.12.2016	пакет
Отдых Nessebar	VIP 7* - RO	STANDART 1 взр.	01.01-04.01.2017	3		60000 UAH	01.01.2017	пакет